




Kvalitet &
Resultat
2023
i grundskolan
Ljungby kommun





Kvalitet & resultat i grundskolan

Barn- och utbildningsförvaltningen har tagit fram denna broschyr för att kunna presentera en gemensam och överskådlig bild över hur de olika skol-enheternas resultat ser ut idag och ur ett historiskt perspektiv. Broschyren innehåller statistik inom ekonomi, personal, elever och måluppfyllelse.

Ambitionen är att den ska kunna användas som underlag till diskussion, analys och beslut.

Vårt mål är att med hjälp av den överskådliga bilden få en tydligare bild över vilka förutsättningar och utvecklingsmöjligheter våra enheter har. Varje skola har unika förutsättningar, vilket gör det svårt att jämföra skolor men statistiken ger oss en bild av verkligheten. Att hitta framgångsfaktorer för att utveckla verksamheten är ett annat viktigt användningsområde.

- Ökade skolresultat är barn- och utbildningsnämndens mest prioriterade uppdrag. För att kunna göra rätt satsningar och över tid förändra arbetet måste vi ha en grundläggande analys över nuläget, säger Marcus Walldén barn- och utbildningsnämndens ordförande.

- Vi väjer inte undan för det fungerar mindre bra men vi lyfter i första hand de goda exempel som finns där ute i verksamheterna. Vi gör det tillsammans och vi gör det med stor öppenhet och ett prestigelöst förhållningssätt, fortsätter Marcus.

- Vi hoppas att broschyren ska kunna vara en del i arbetet med att förbättra skolornas måluppfyllelsearbete och stödja enheterna i sin utveckling, säger Nils-Göran Jonason barn- och utbildningschef.

September 2023

Nils-Göran Jonasson,
Barn- och utbildningschef

Marcus Walldén, Barn- och
utbildningsnämndens ordförande

För mer information kontakta:

Pernilla Lyden, Utvecklingsstrateg, pernila.lyden@ljungby.se

Innehåll

Kvalitet & resultat i grundskolan	2
Förklaring till respektive diagram	4
Våra grundskolor	6
Ljungby kommun	8
Agunnarydskolan	10
Angelstadskolan	12
Astradskolan	14
Bolmsöskolan	16
Ekebackenskolan	18
Hannedaskolan	20
Hjortsbergskolan	22
Kungshögsskolan	24
Lidhultsskolan	26
Ryssbyskolan	28
Stensbergskolan	30
Vittarydskolan	32
Åbyskolan	34

Förklaring till respektive diagram

Resultat visas för alla skolor separat och totalsiffror för kommunens alla skolor. Strävan har varit att använda officiella databaser som källa för diagrammen. När officiell statistik inte har varit tillgänglig har interna verksamhetssystem använts.

Socioekonomiskt index

Ljungby kommuns resursfördelningsmodell tar hänsyn till om elevernas föräldrar har eftergymnasial utbildning och om eleverna är nyinvandrade (som kommit till Sverige de senaste fyra åren). De faktorerna har en koppling till hur väl eleverna klarar att nå målen. Källa: SCB.

En skola med en högre andel elever som riskerar att inte nå målen än genomsnittet får ett högre socioekonomiskt index och en skola med en lägre beräknad andel som riskerar att inte klara målen får ett index som är lägre. Ett värde på 100 motsvarar medelskolan och en lägre siffra betyder bättre socioekonomiska förutsättningar än medelskolan och en högre siffra motsvarar sämre socioekonomiska förutsättningar än medelskolan baserat på de faktorer som ingår i resursfördelningsmodellen.



1. Antal elever

Diagrammet anger hur många elever det finns på enheten i respektive verksamhet. Källa: Hypergene*.

2. Driftresultat (tkr)

Diagrammet visar utfall jämfört med budget och inkluderar enhetens kostnader och intäkter för de verksamheter som bedrivs på enheten (skola, förskola osv) och administration. Investeringar ingår ej. Källa: Raindance**.

3. Nettokostnad (tkr)

Diagrammet visar enhetens nettokostnad, bokförda kostnader minus bokförda intäkter, för respektive år. Alla kostnader som bärs av enheten som personalkostnad, driftkostnad av lokaler och inköp av material. Intäkter för en del statsbidragsfinansierade insatser finns med som både intäkt och kostnad. Fördelning av internhyran har förändrats under perioden som redovisas där den från och med 2021 bokförs centralt på förvaltningen och därmed inte belastar enheten. Källa: Raindance.

4. Sjukfrånvaro personal (%)

Diagrammet anger sjukfrånvaro i procent i förhållande till ordinarie arbetstid på alla anställningsformer. Uttaget är gjort den 31/12 för alla år utom 2023 som avser statistik till och med maj. Källa: Hypergene.

5. Lärarbehörighet (%)

Diagrammet visar lärare (heltidstjänster med lärarlegitimation och behörighet i minst ett ämne i grundskola, kommunala skolor, andel (%). Statistiken avser den 15 oktober eller närliggande vardag och speglar det aktuella läsåret. Källa: Kolada.***.

6. Antal elever per lärare

Diagrammet anger hur många elever det är per lärare i årskurs 1-9 omräknat till heltidstjänster. Övrig pedagogisk personal ingår inte. Källa: Kolada.

7. Frånvaro elever (%)

Diagrammet visar pojkar respektive flickors frånvaro (giltig och ogiltig) i procent i förhållande till antal lektionstimmar som eleven haft i sitt schema. Källa: Hypergene.

8. Trivsel elever (%)

Diagrammet visar andel elever som trivs med skolan. Informationskällan är Ljungby kommuns trivselenkät som undersöker elevernas upplevelser av trivsel, stress och trygghet bland elever i årskurs 3, årskurs 6 och årskurs 9 i grundskolan samt elever i årskurs 3 på gymnasiet. Trivselenkäten genomförs årligen på våren.

9. Resultat nationella prov årskurs 3 (%)

Diagrammet anger andel elever som uppnått kravnivån (%) i samtliga delprov på de nationella proven i svenska och matematik i årskurs 3. I årskurs 3 behöver eleven vara godkänd på alla nationella provdelar för att få ett godkänt ämnesresultat. Källa: Hypergene.

10. Resultat nationellt prov årskurs 6 (%)

Diagrammet anger andel elever som uppnått kravnivån (%) på de nationella proven i svenska, engelska och matematik i årskurs 6. Källa: Hypergene.

11. Resultat nationella prov årskurs 9 (%)

Diagrammet anger andel elever som uppnått kravnivån (%) på de nationella proven i svenska, engelska och matematik. Resultat från naturvetenskapliga ämnen och samhällsvetenskapliga ämnen redovisas inte i diagrammet. Källa: Hypergene.

12. Gymnasiebehörighet (%)

Diagrammet anger hur stor andel (procent) som är behöriga till yrkesprogram på gymnasiet. Källa: Hypergene.

13. Genomsnittligt meritvärde (poäng)

Diagrammet anger det genomsnittliga meritvärdet för enheten. Källa: Hypergene.

14. Uppnått kunskapskraven i alla ämnen årskurs 6 (%)

Diagrammet anger hur stor andel av enhetens elever på vårterminen i årskurs 6 som uppnått kunskapskraven i alla ämnen. Källa: Hypergene.

15. Uppnått kunskapskraven i alla ämnen årskurs 9 (%)

Diagrammet anger hur stor andel av enhetens elever på vårterminen i årskurs 9 som uppnått kunskapskraven i alla ämnen. Källa: Hypergene..

Då de nationella proven ställts in på grund av Covid-19 finns inga tillgängliga uppgifter för 2019/2020 samt 2020/2021. Värden redovisas inte på skolnivå om uppgifterna baseras på under fem elever.

* Hypergene är ett beslutsstödsystem för planering, uppföljning och analys.

** Raindance är kommunens ekonomisystem.

*** Kolada är en öppen och kostnadsfri databasen för kommuner och regioner att använda för att analysera, jämföra och visualisera resultat.

Våra grundskolor



1. Agunnarydskolan

Bygdevägen 2, 341 77 Agunnaryd
Årskurs F-6
www.ljungby.se/agunnarydskolan



2. Angelstadskolan

Angelstadskolan, 341 94 Ljungby
Årskurs F-6
www.ljungby.se/angelstadskolan



3. Astradskolan

Replösavägen 4, 341 38 Ljungby
Årskurs F-9
www.ljungby.se/astradskolan



4. Bolwmsöskolan

Bollstad, 341 93 Bolmsö
Årskurs F-6
www.ljungby.se/bolmsoskolan



5. Ekebackensskolan

Ekebacksvägen 4, 341 31 Ljungby
Årskurs F-6
www.ljungby.se/ekebackensskolan



6. Hamnedaskolan

Hamnedavägen, 341 75 Hamneda
Årskurs F-6
www.ljungby.se/hamnedaskolan



7. Hjortsbergskolan

Ågårdsvägen 33, 341 37 Ljungby
Årskurs F-6
www.ljungby.se/hjortsbergskolan



8. Kungshögsskolan

Märta Ljungbergsv. 29, 341 35 Ljungby
Årskurs F-9
www.ljungby.se/kungshogsskolan



9. Lidhultsskolan

Prästgårdsvägen 2, 341 71 Lidhult
Årskurs F-6
www.ljungby.se/lidhultsskolan



10. Ryssbyskolan

Kyrkogatan 3, 341 76 Ryssby
Årskurs F-6
www.ljungby.se/ryssbyskolan



11. Stensbergsskolan

Björkstigen 9, 341 33 Ljungby
Årskurs F-6
www.ljungby.se/stensbergsskolan



12. Vittarydsskolan

Skolvägen 2, 341 55 Vittaryd
Årskurs F-6
www.ljungby.se/vittarydsskolan

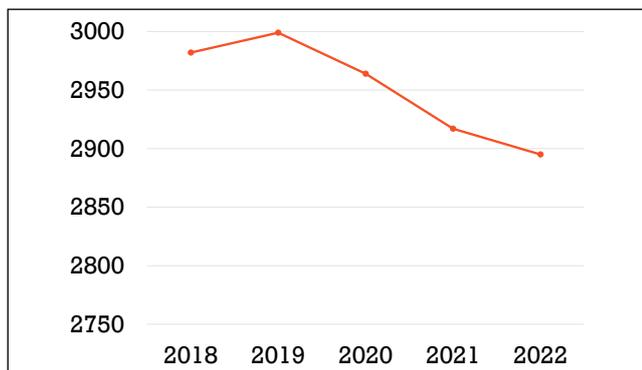


13. Åbyskolan

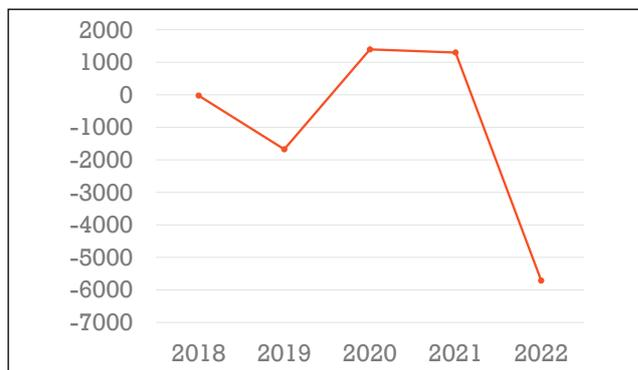
Gunnarsforsgatan, 341 51 Lagan
Årskurs F-9
www.ljungby.se/abyskolan

Ljungby kommun, övergripande statistik och resultat

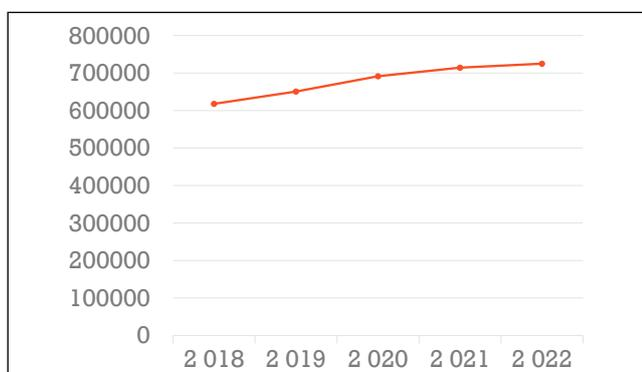
1. Antal elever F-9



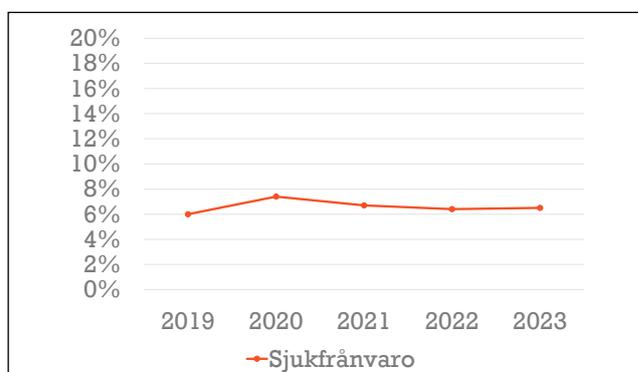
2. Driftresultat (tkr)



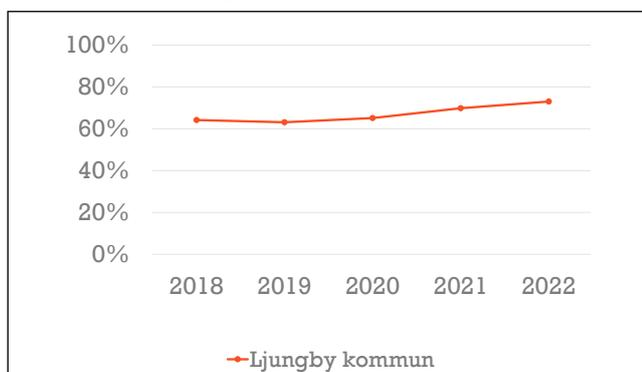
3. Nettokostnad (tkr)



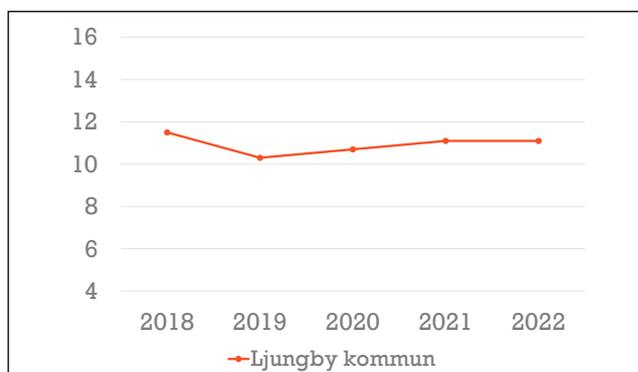
4. Sjukfrånvaro personal (%)



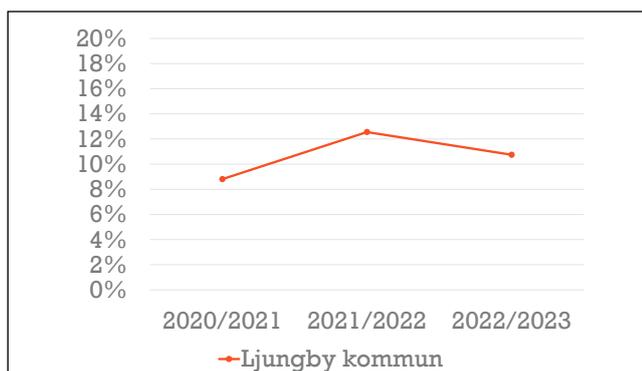
5. Lärarbehörighet (%)



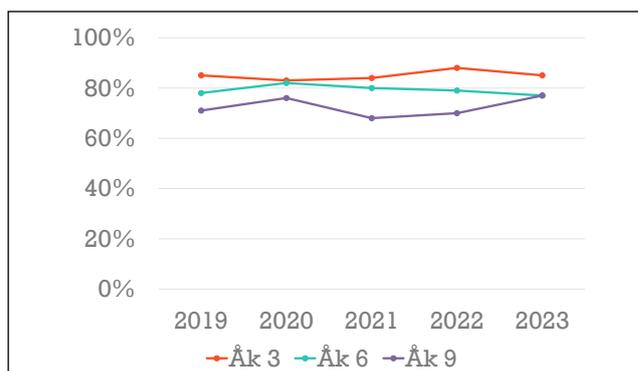
6. Antal elever per lärare



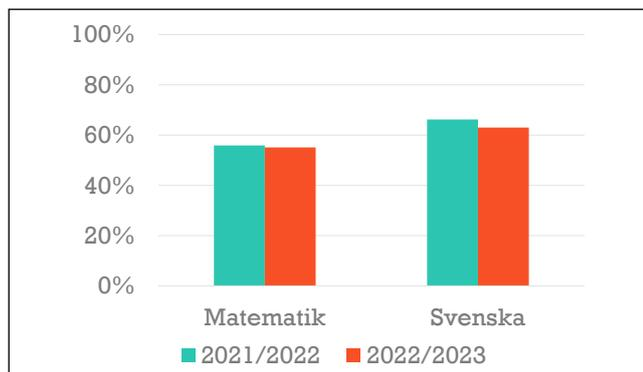
7. Frånvaro elever (%)



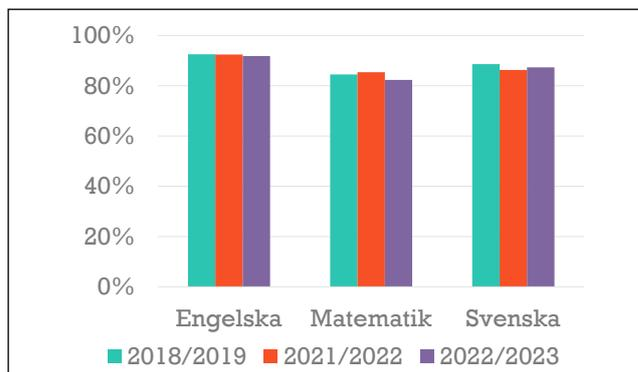
8. Trivsel elever (%)



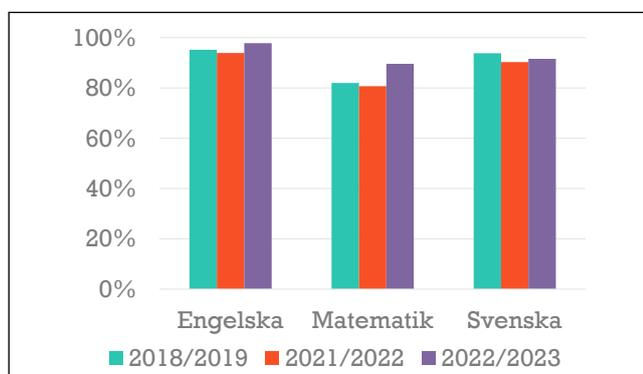
9. Resultat nationella prov årskurs 3 (%)



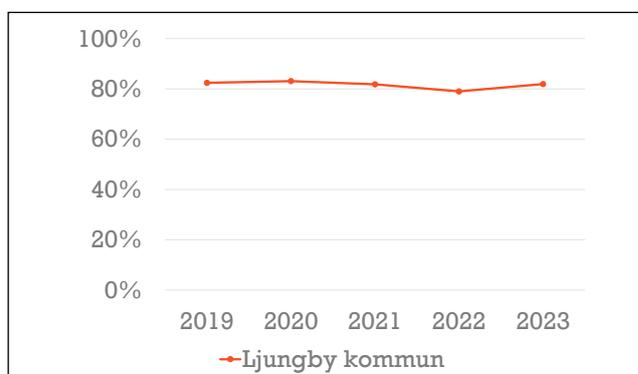
10. Resultat nationellt prov årskurs 6 (%)



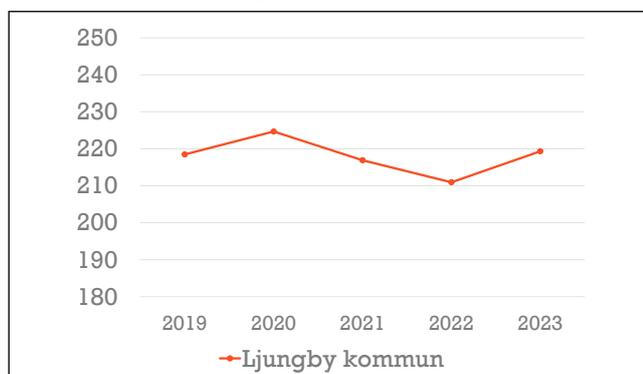
11. Resultat nationella prov årskurs 9 (%)



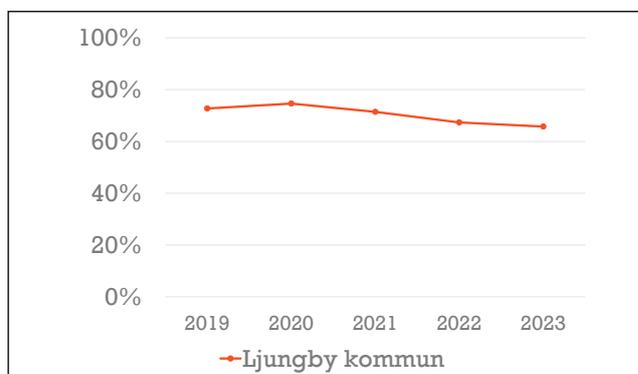
12. Gymnasiebehörighet (%)



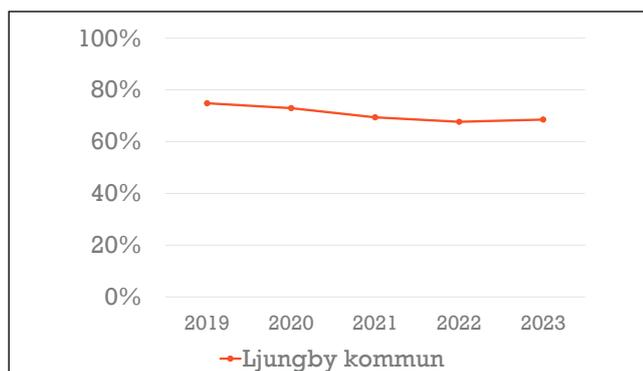
13. Genomsnittligt meritvärde (poäng)



14. Uppnått kunskapskraven i årskurs 6 (%)



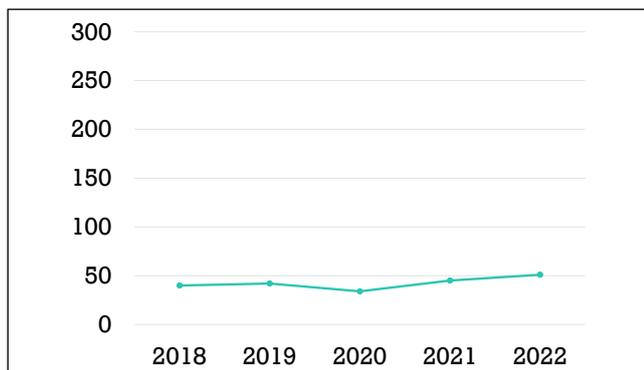
15. Uppnått kunskapskraven årskurs 9 (%)



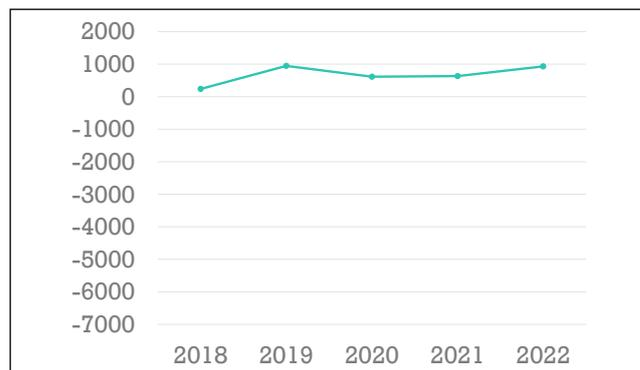
Agunnarydskolan

Index 39

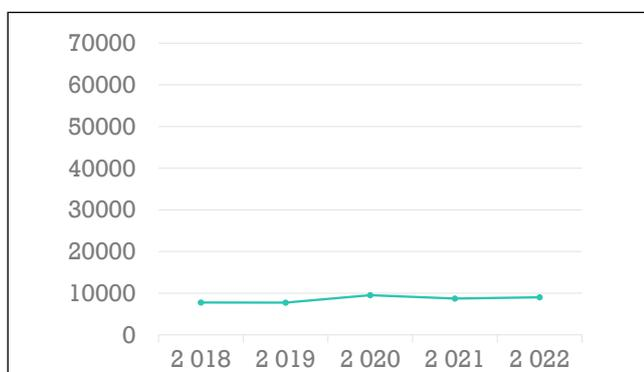
1. Antal elever F-6



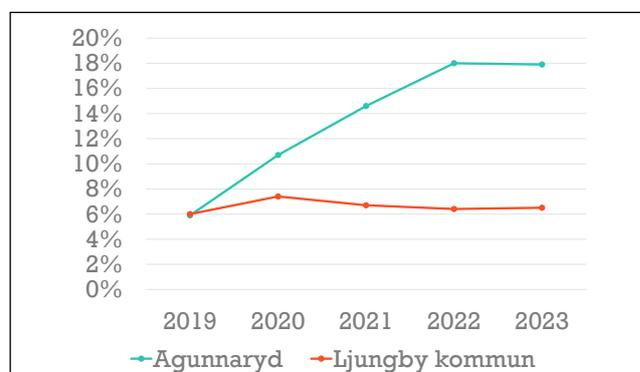
2. Driftresultat (tkr)



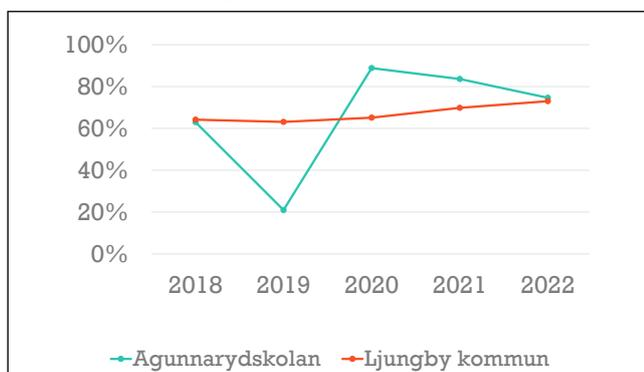
3. Nettokostnad (tkr)



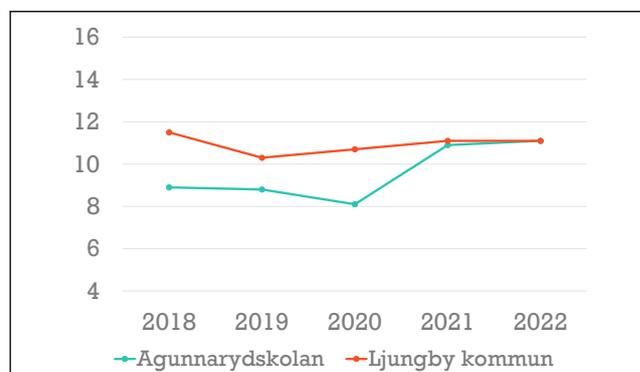
4. Sjukfrånvaro personal (%)



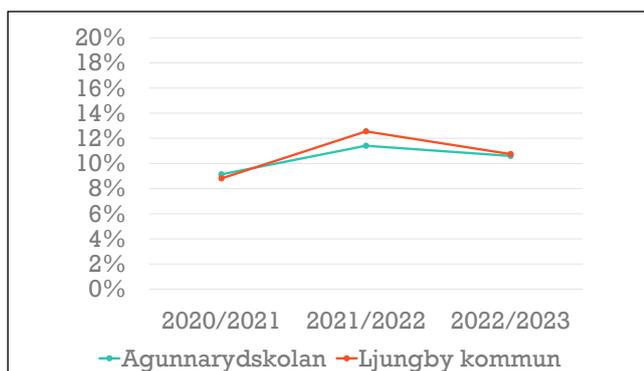
5. Lärarbehörighet (%)



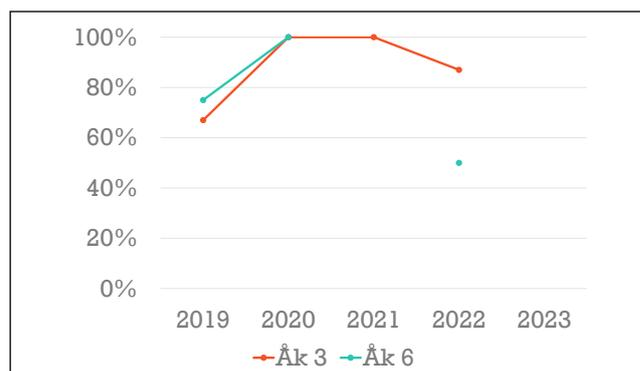
6. Antal elever per lärare



7. Frånvaro elever (%)

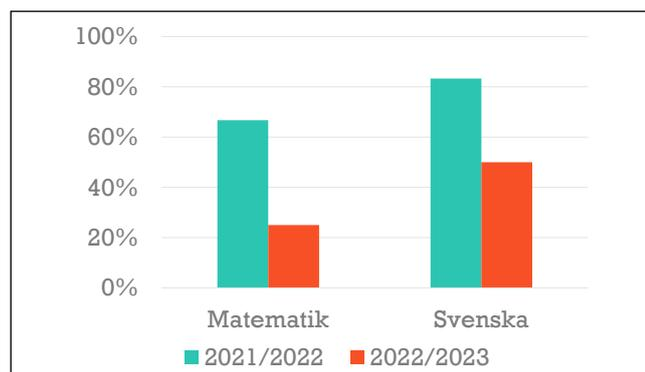


8. Trivsel elever (%)

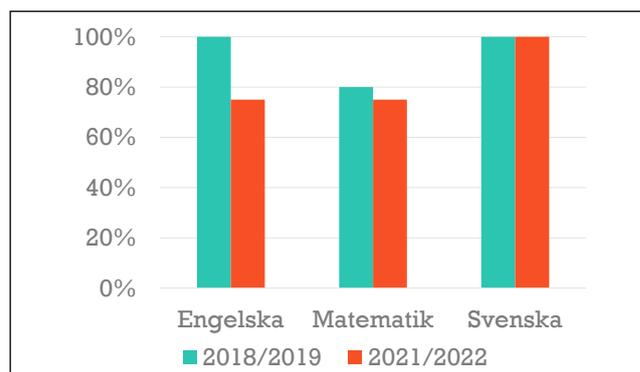


2021 och 2023 saknas data på grund av för få elever i årskurs 6

9. Resultat nationella prov årskurs 3 (%)

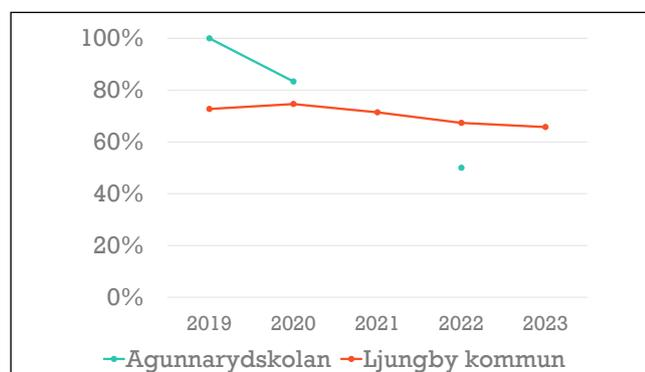


10. Resultat nationellt prov årskurs 6 (%)




2021 och 2023 saknas data på grund av för få elever i årskursen

11. Uppnått kunskapskraven i årskurs 6 (%)



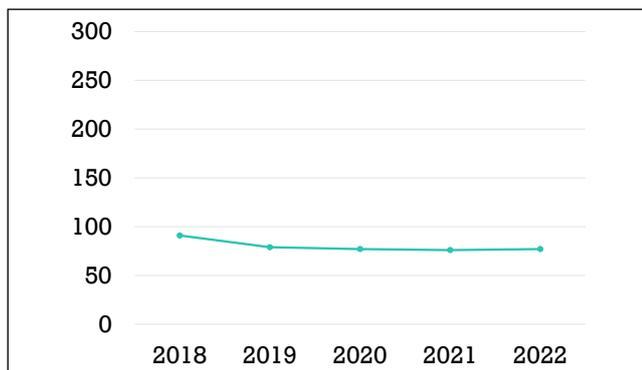
2021 och 2023 saknas data på grund av för få elever i årskursen



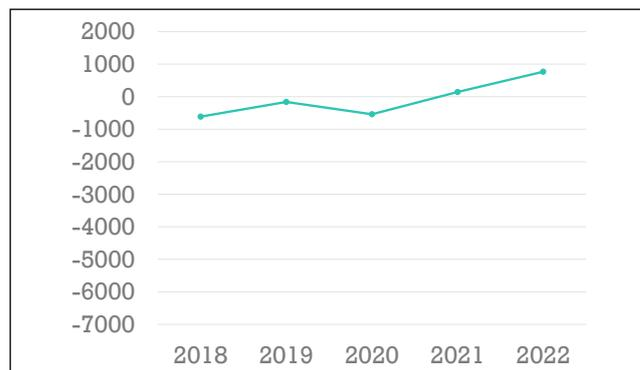
Angelstadskolan

Index 34

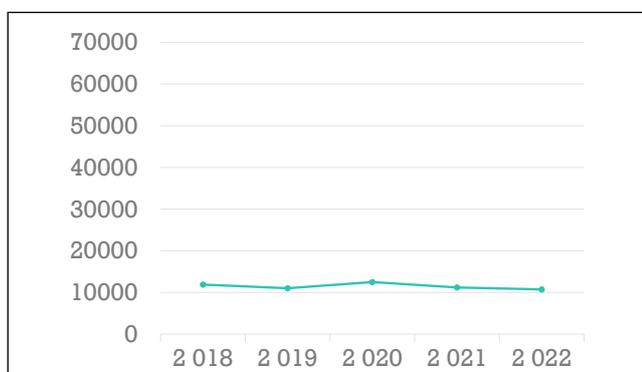
1. Antal elever F-6



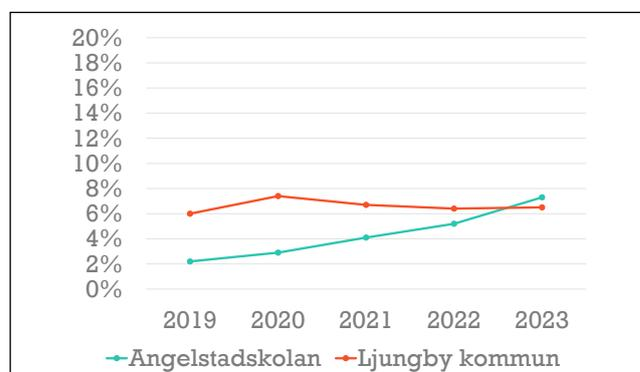
2. Driftresultat (tkr)



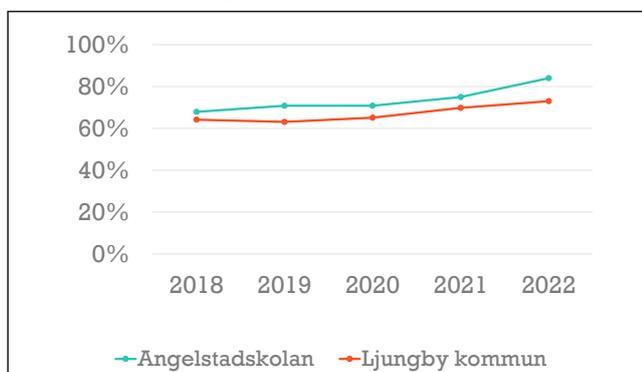
3. Nettokostnad (tkr)



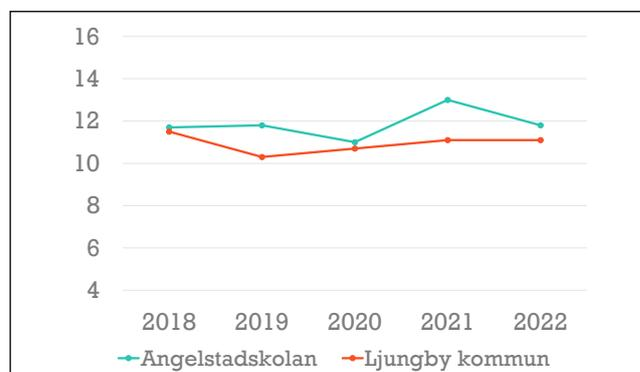
4. Sjukfrånvaro personal (%)



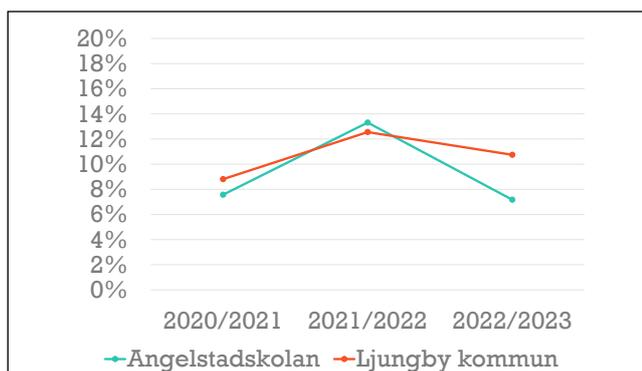
5. Lärarbehörighet (%)



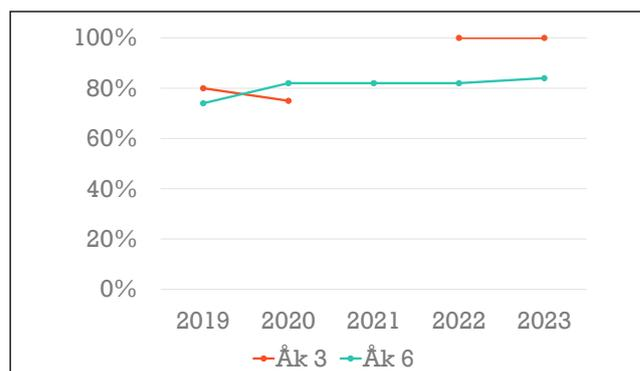
6. Antal elever per lärare



7. Frånvaro elever (%)

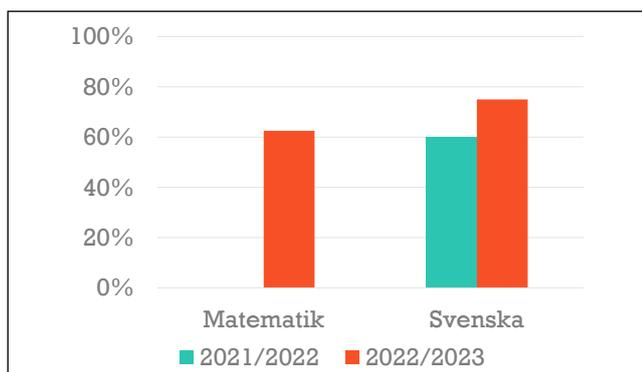


8. Trivsel elever (%)

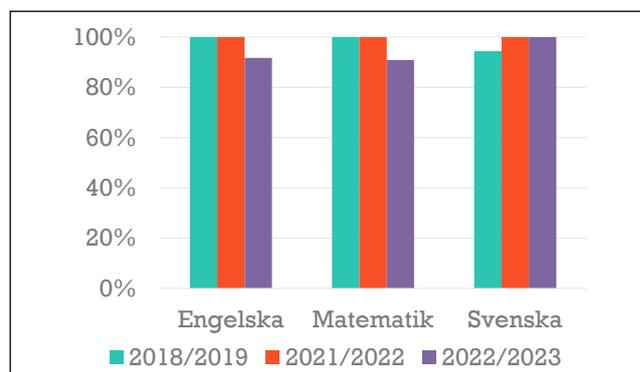


Enkäten ej genomförd i årskurs 3 2021


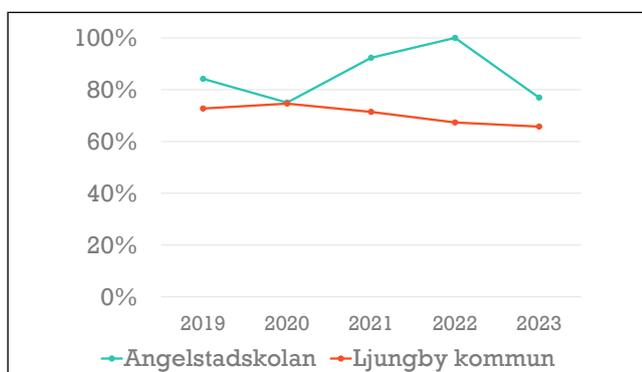
9. Resultat nationella prov årskurs 3 (%)



10. Resultat nationellt prov årskurs 6 (%)



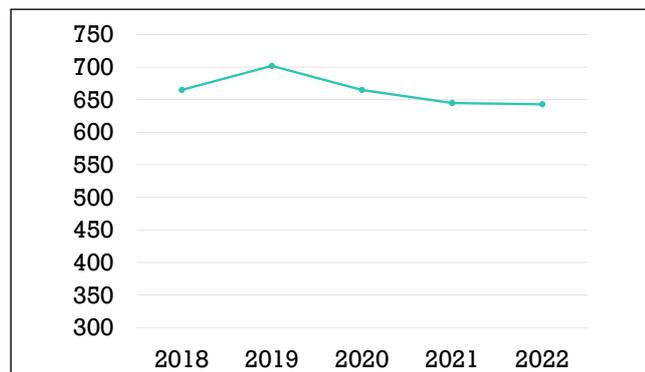
11. Uppnått kunskapskraven i årskurs 6 (%)



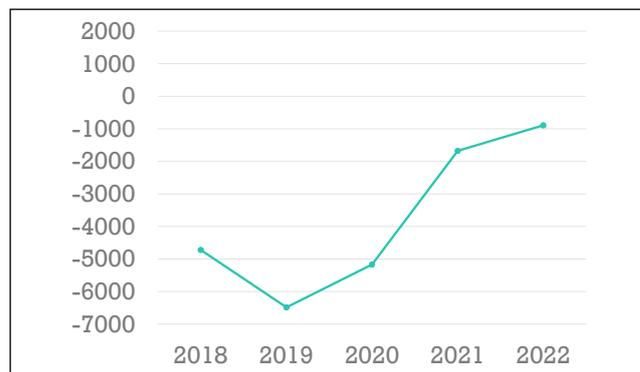
Astradskolan

Index 114 Skolan är indelad i arbetslag, Astradskolan 1: åk 0-3, Astradskolan 2: åk 7-9, Astradskolan 3: åk 4-9.

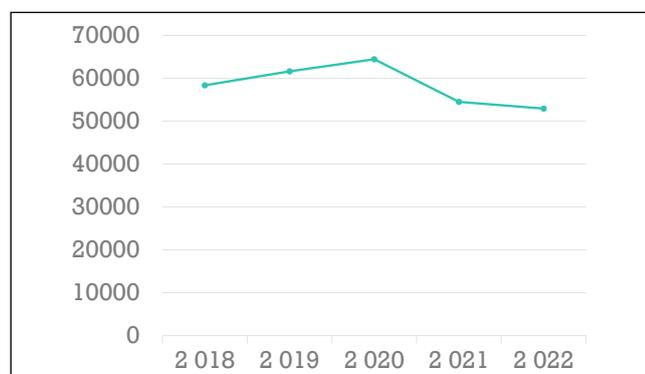
1. Antal elever F-9



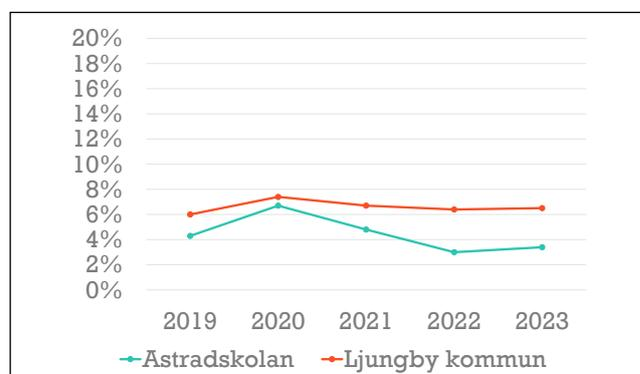
2. Driftresultat (tkr)



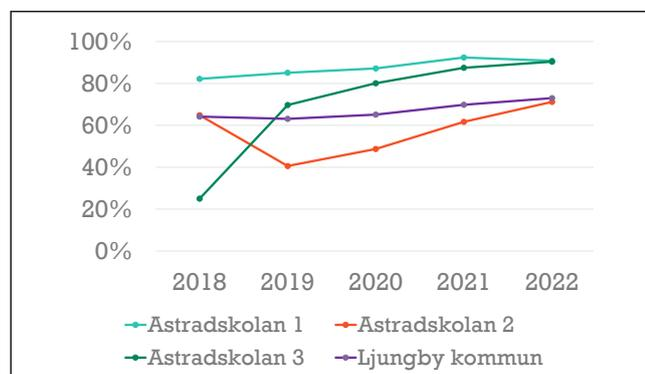
3. Nettokostnad (tkr)



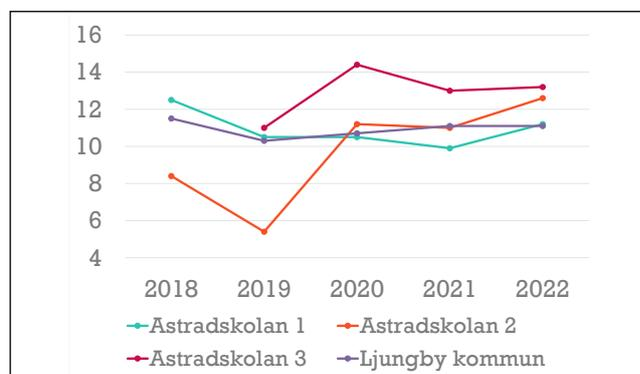
4. Sjukfrånvaro personal (%)



5. Lärarbehörighet (%)

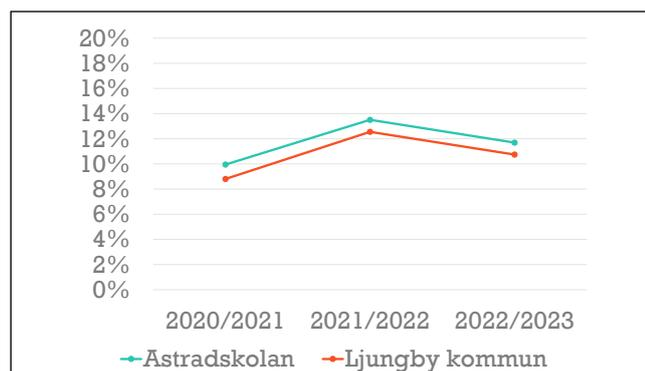


6. Antal elever per lärare

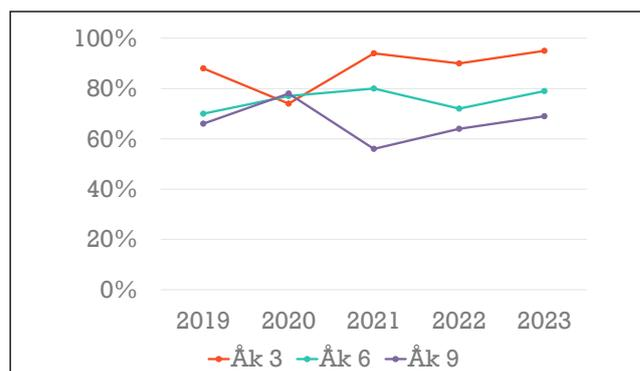


Värden för Astradskolan 3 under 2018 saknas

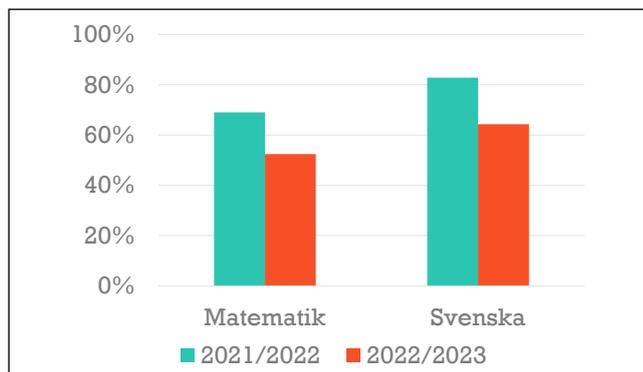
7. Frånvaro elever (%)



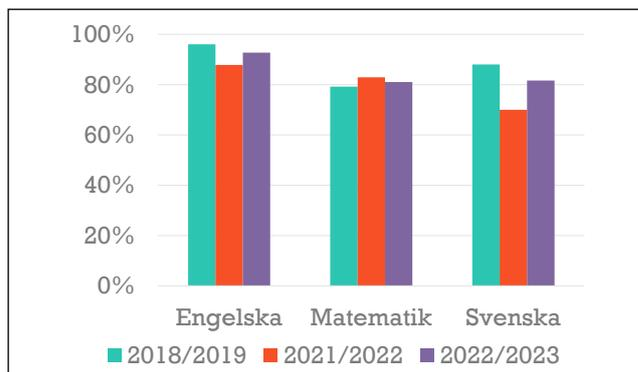
8. Trivsel elever (%)



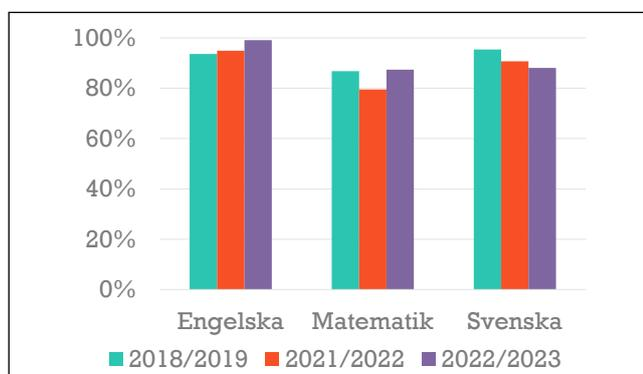
9. Resultat nationella prov årskurs 3 (%)



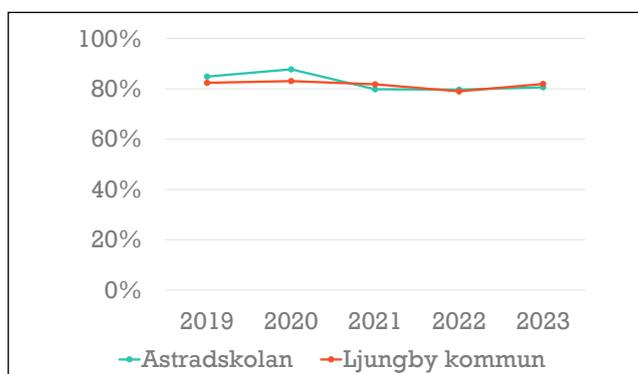
10. Resultat nationellt prov årskurs 6 (%)



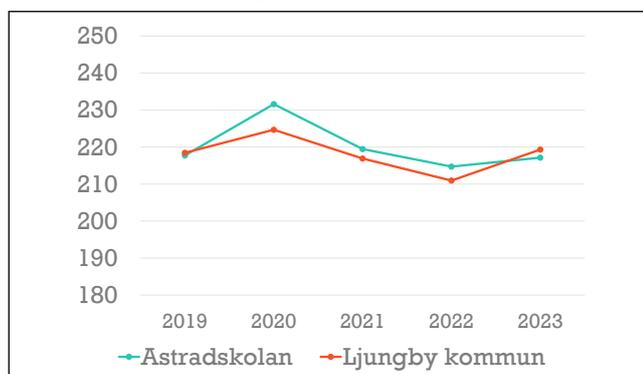
11. Resultat nationella prov årskurs 9 (%)



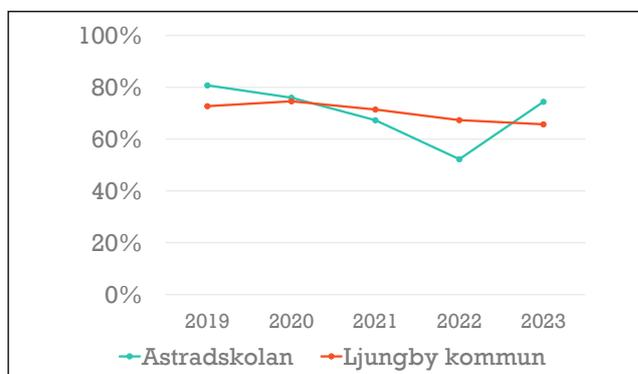
12. Gymnasiebehörighet (%)



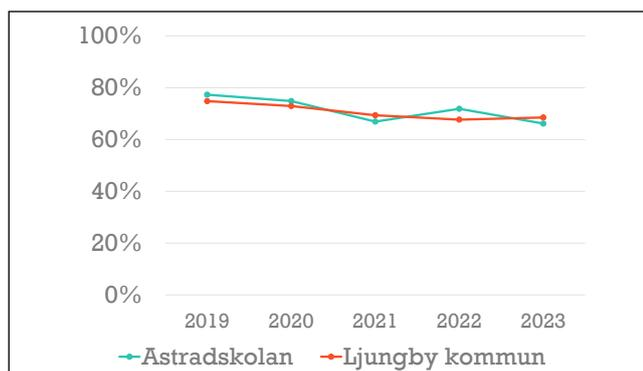
13. Genomsnittligt meritvärde (poäng)



14. Uppnått kunskapskraven i årskurs 6 (%)



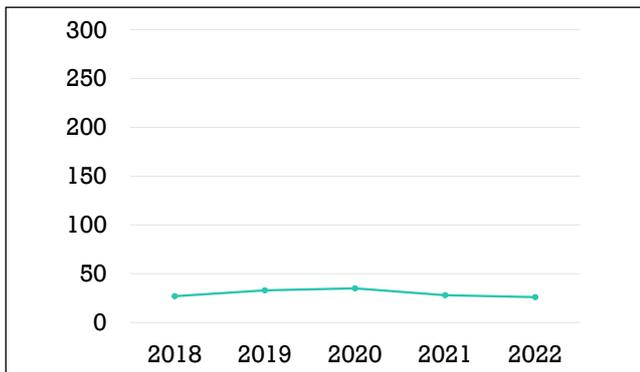
15. Uppnått kunskapskraven årskurs 9 (%)



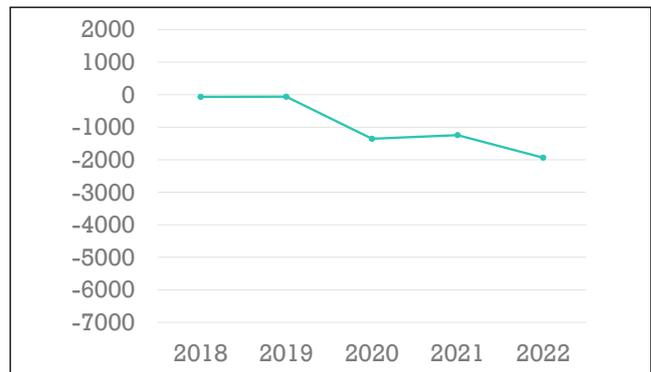
Bolmsöskolan

Index 12

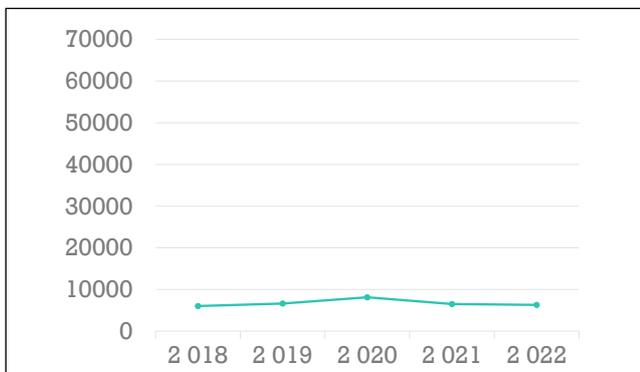
1. Antal elever F-6



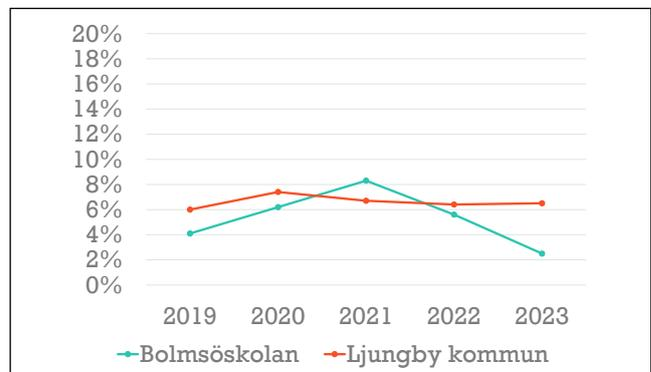
2. Driftresultat (tkr)



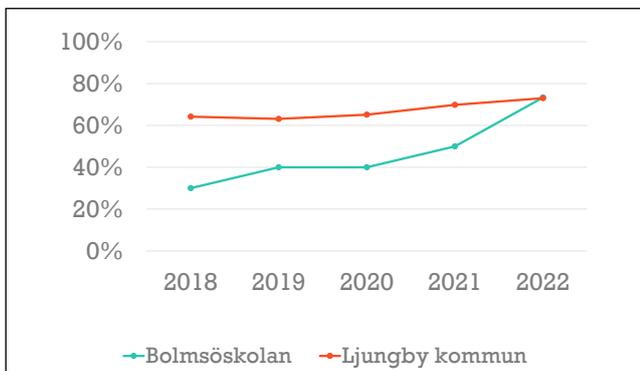
3. Nettokostnad (tkr)



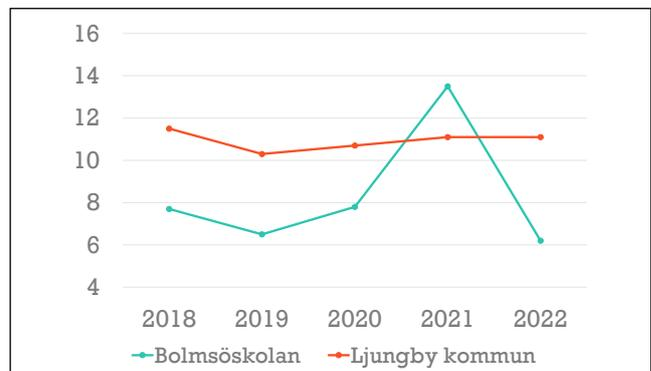
4. Sjukfrånvaro personal (%)



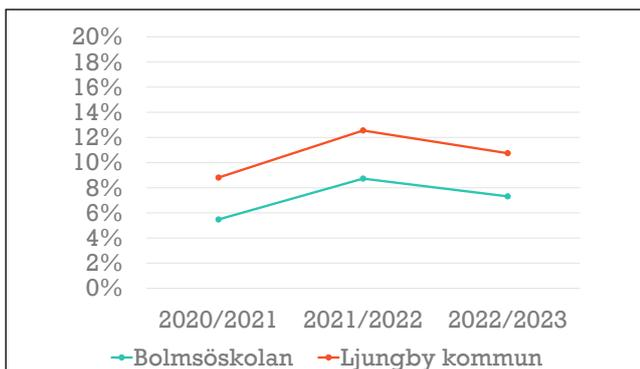
5. Lärarbehörighet (%)



6. Antal elever per lärare



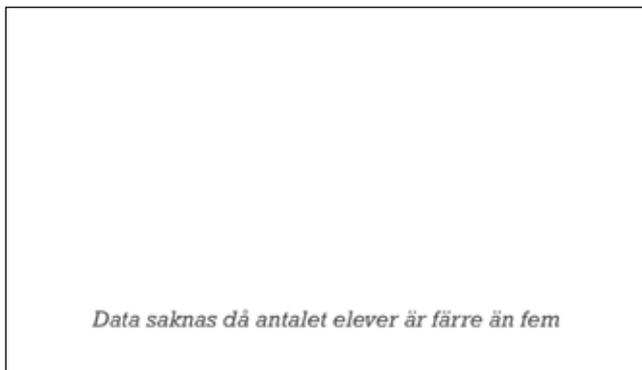
7. Frånvaro elever (%)



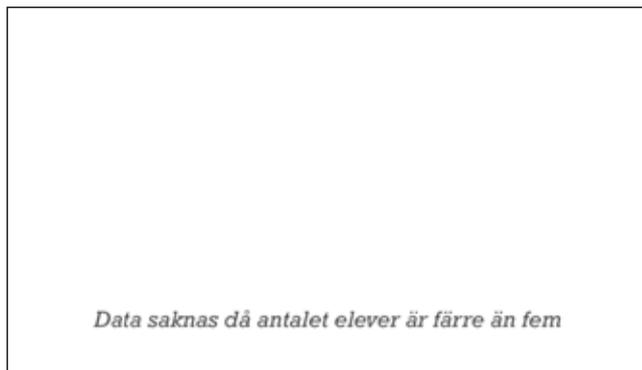
8. Trivsel elever (%)




9. Resultat nationella prov årskurs 3 (%)



10. Resultat nationellt prov årskurs 6 (%)



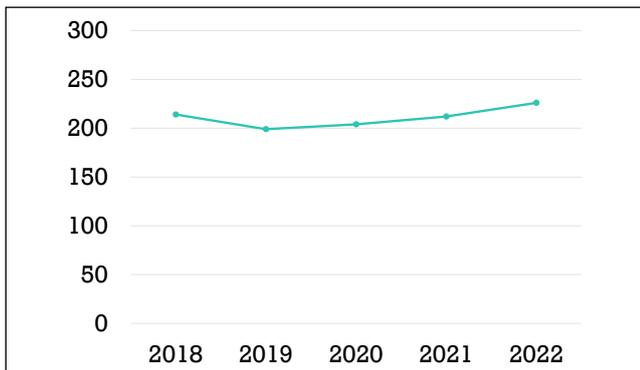
11. Uppnått kunskapskraven i årskurs 6 (%)



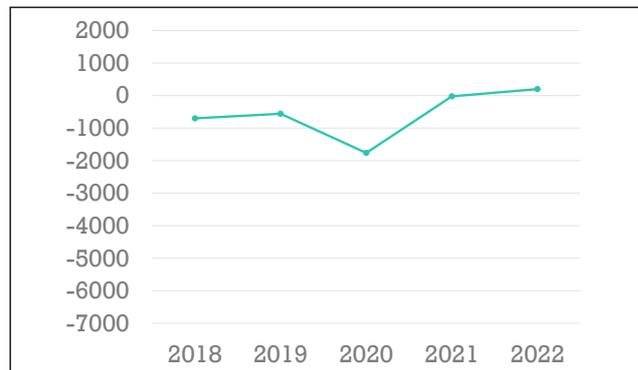
Ekebackenskolan

Index 34

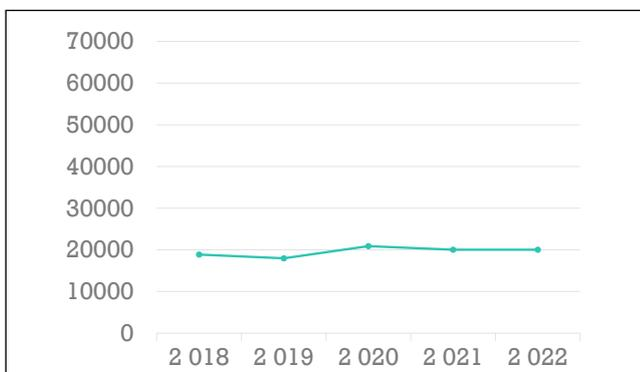
1. Antal elever F-6



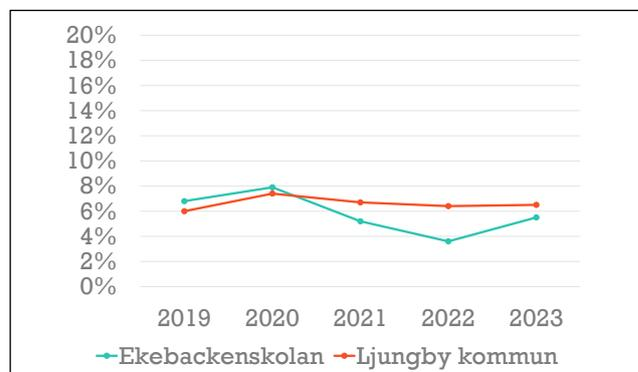
2. Driftresultat (tkr)



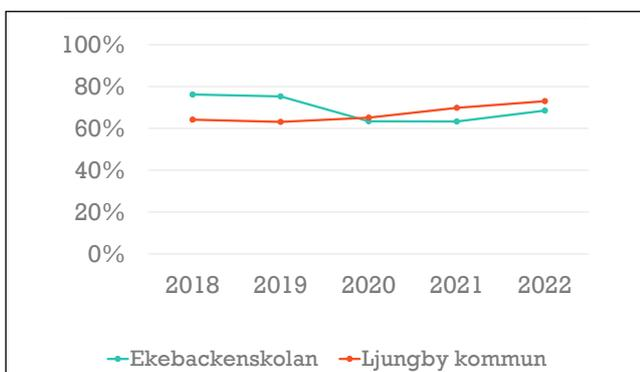
3. Nettokostnad (tkr)



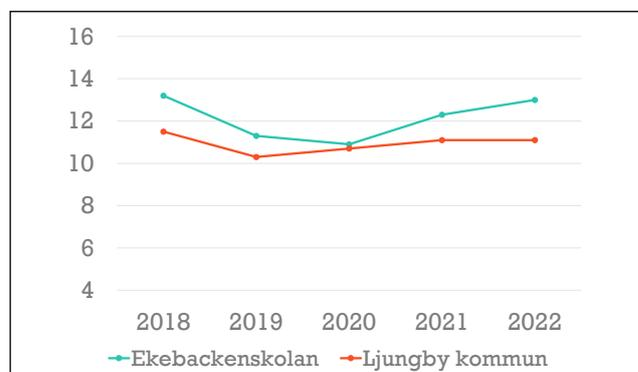
4. Sjukfrånvaro personal (%)



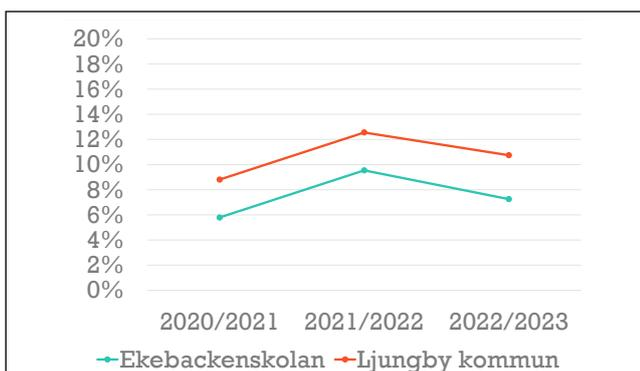
5. Lärarbehörighet (%)



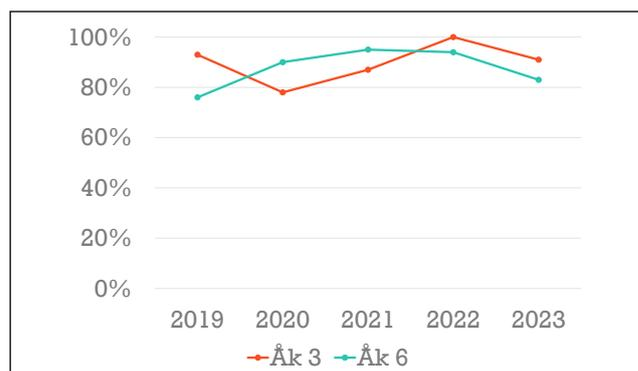
6. Antal elever per lärare



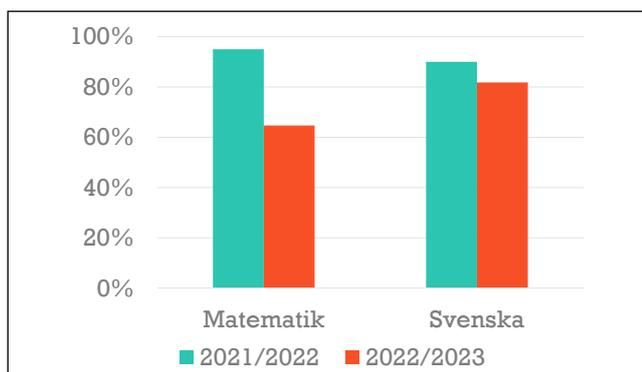
7. Frånvaro elever (%)



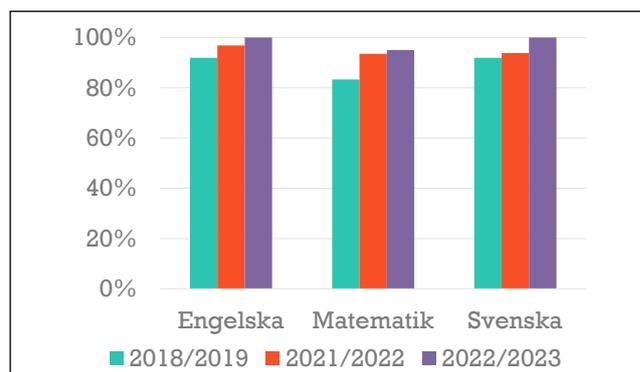
8. Trivsel elever (%)




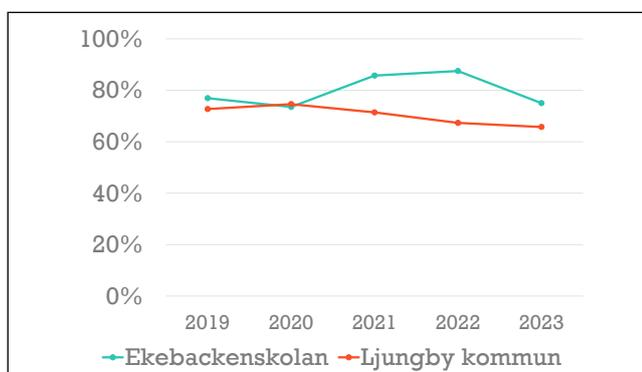
9. Resultat nationella prov årskurs 3 (%)



10. Resultat nationellt prov årskurs 6 (%)



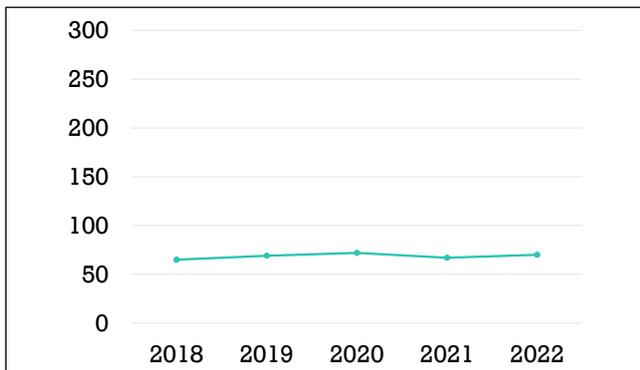
11. Uppnått kunskapskraven i årskurs 6 (%)



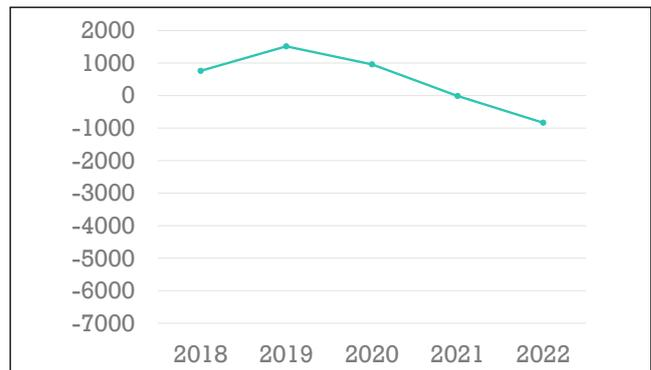
Hamnedaskolan

Index 150

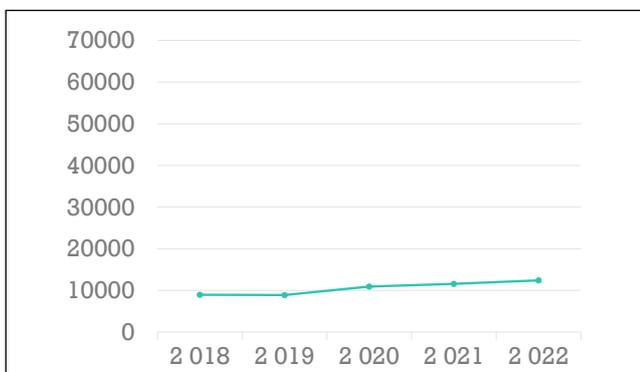
1. Antal elever F-6



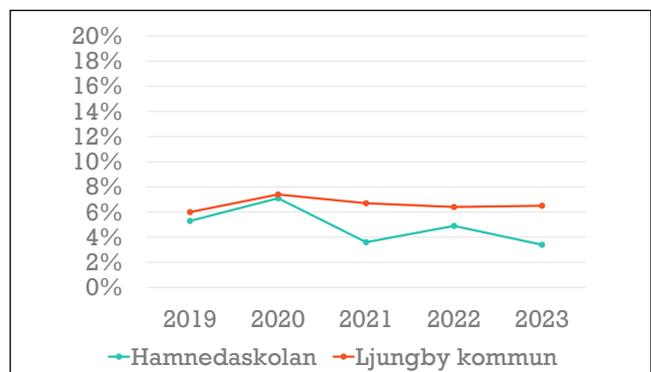
2. Driftresultat (tkr)



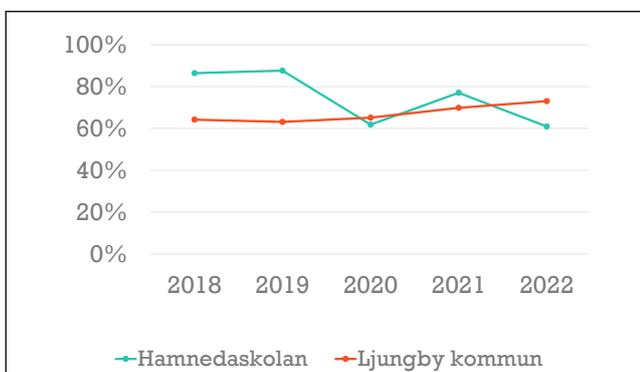
3. Nettokostnad (tkr)



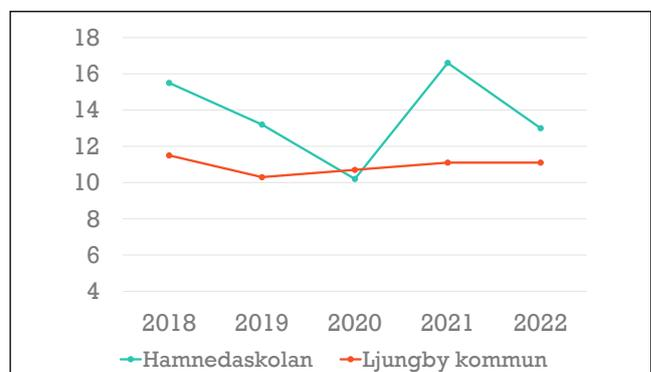
4. Sjukfrånvaro personal (%)



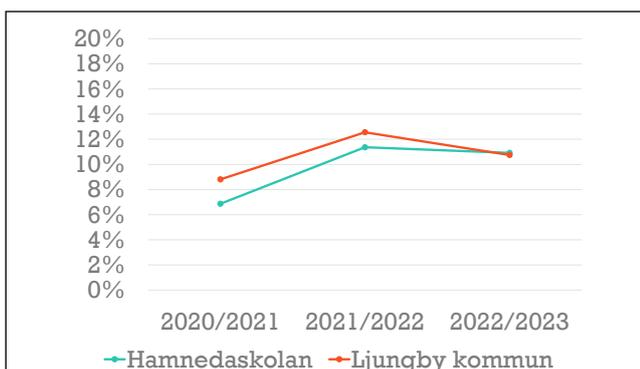
5. Lärarbehörighet (%)



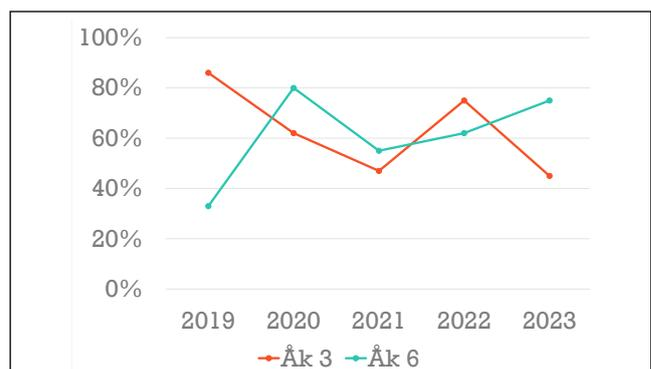
6. Antal elever per lärare



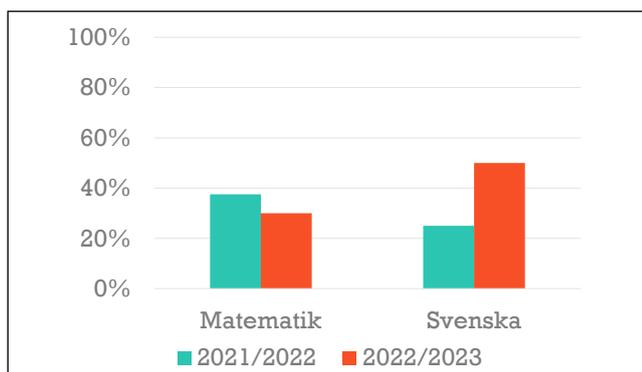
7. Frånvaro elever (%)



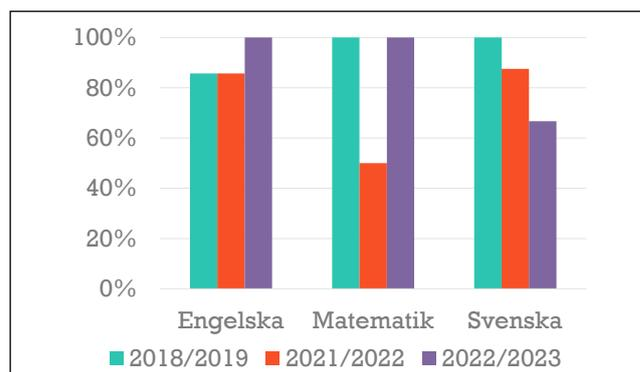
8. Trivsel elever (%)




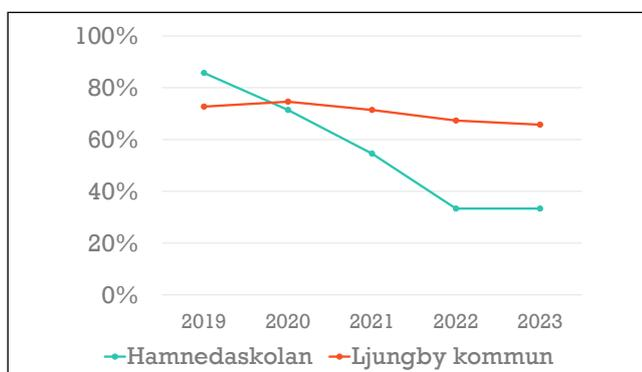
9. Resultat nationella prov årskurs 3 (%)



10. Resultat nationellt prov årskurs 6 (%)



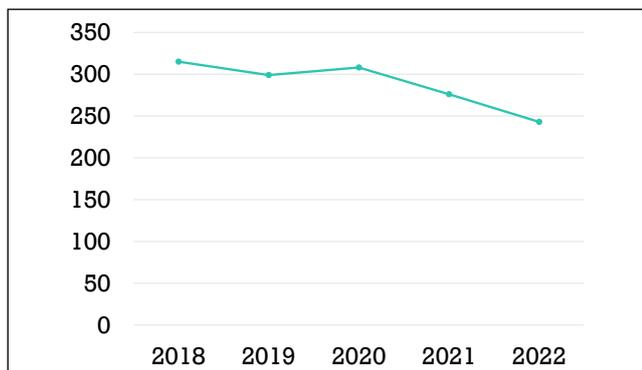
11. Uppnått kunskapskraven i årskurs 6 (%)



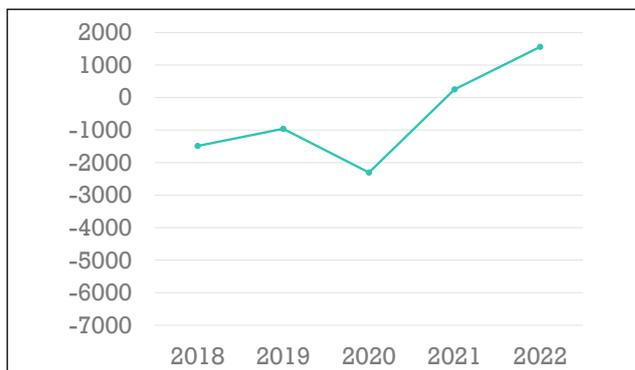
Hjortsbergskolan

Index 243

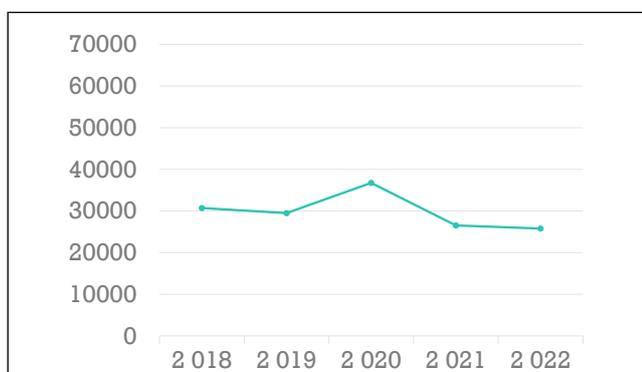
1. Antal elever F-6



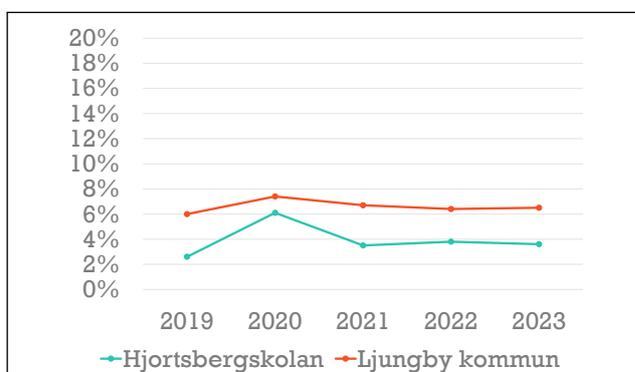
2. Driftresultat (tkr)



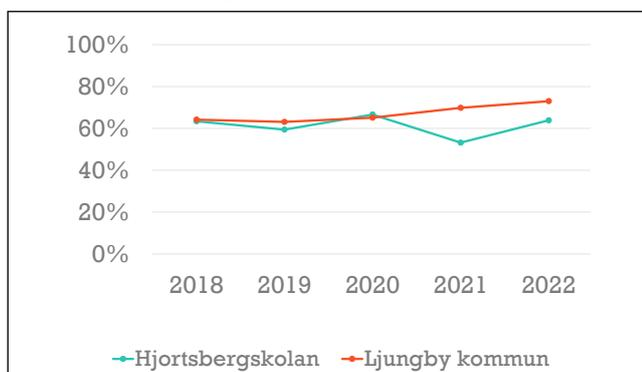
3. Nettokostnad (tkr)



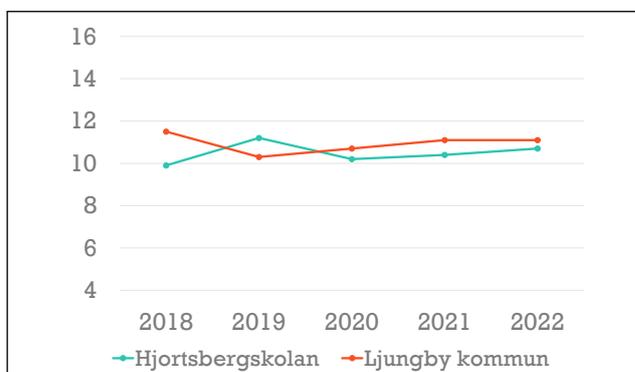
4. Sjukfrånvaro personal (%)



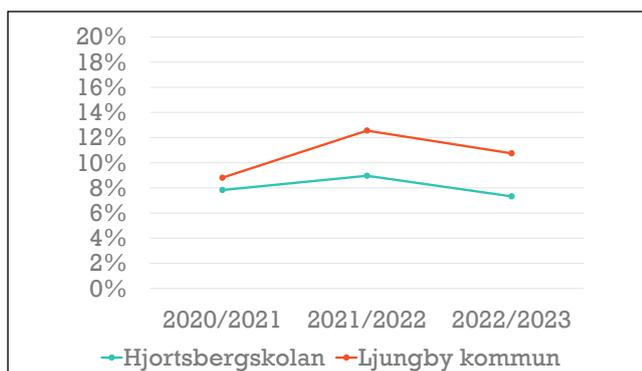
5. Lärarbehörighet (%)



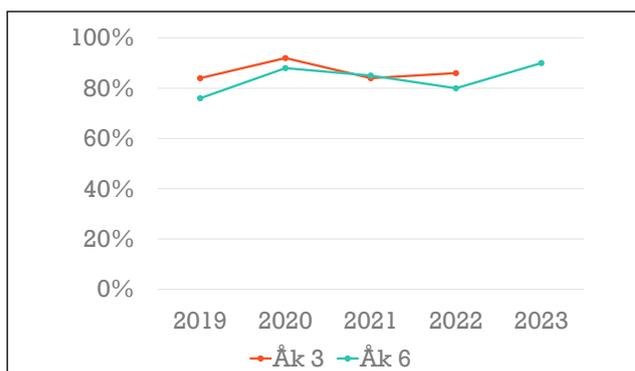
6. Antal elever per lärare



7. Frånvaro elever (%)

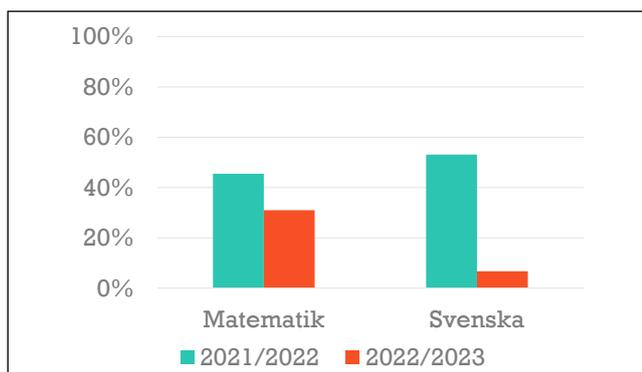


8. Trivsel elever (%)

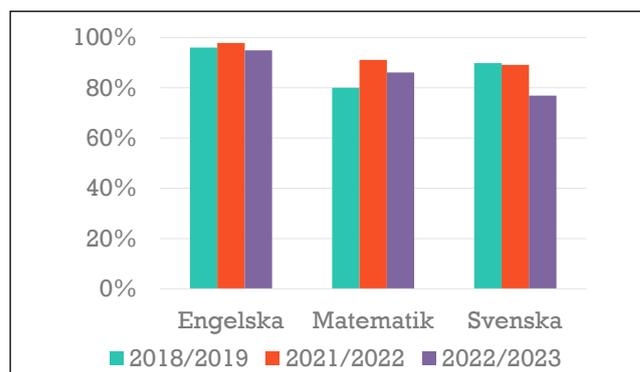


Enkäten ej genomförd i årskurs 3 2023

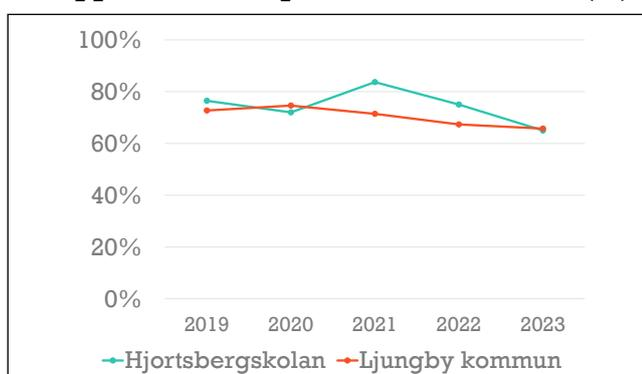
9. Resultat nationella prov årskurs 3 (%)



10. Resultat nationellt prov årskurs 6 (%)



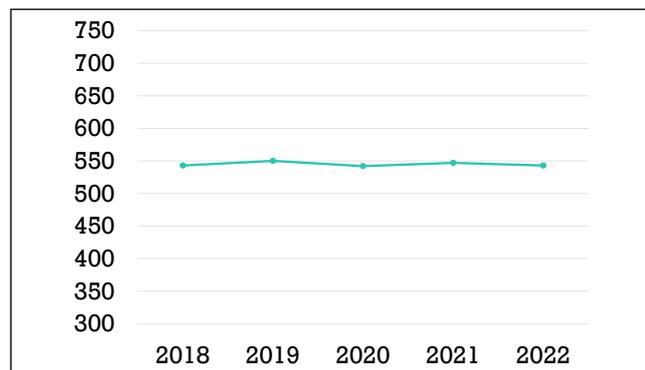
11. Uppnått kunskapskraven i årskurs 6 (%)



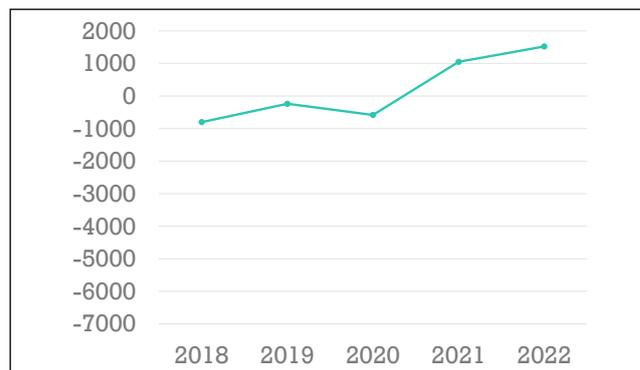
Kungshögsskolan

Index 67 Skolan är indelad i arbetslag. Kungshögsskolan 1: åk 0-3, Kungshögsskolan 2: åk 4-9, Kungshögsskolan 3: åk 7-9.

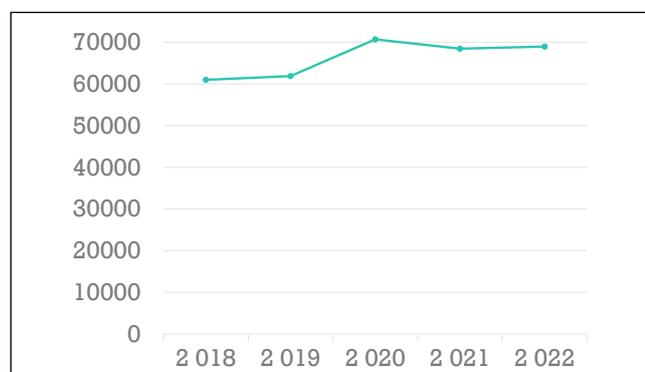
1. Antal elever F-9



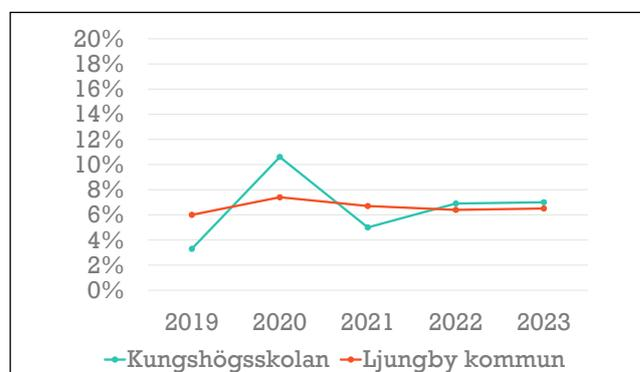
2. Driftresultat (tkr)



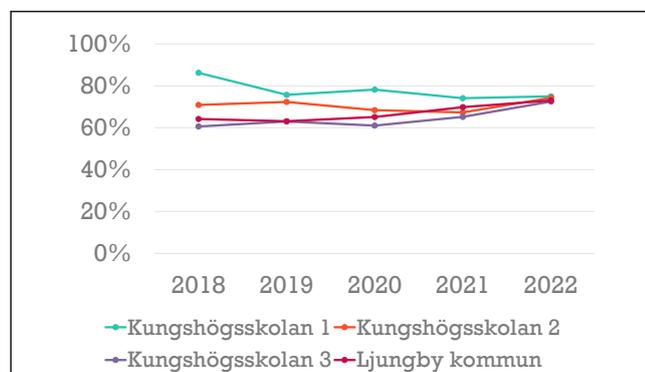
3. Nettokostnad (tkr)



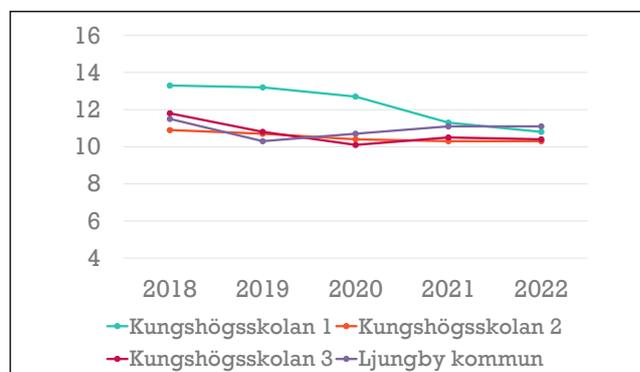
4. Sjukfrånvaro personal (%)



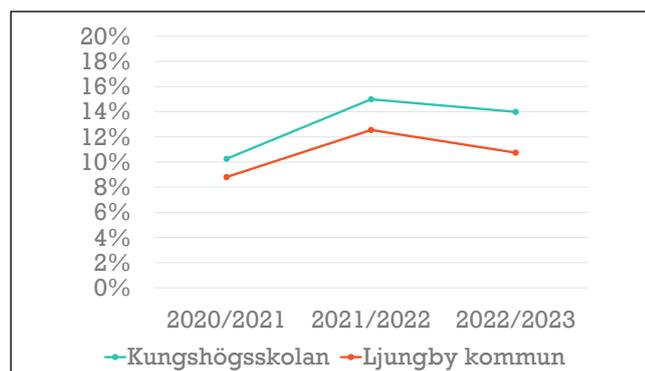
5. Lärarbehörighet (%)



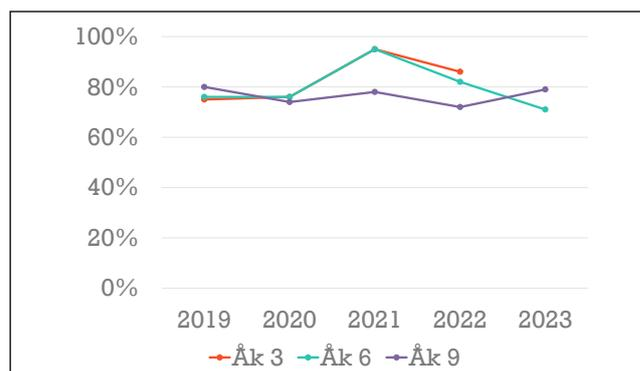
6. Antal elever per lärare



7. Frånvaro elever (%)

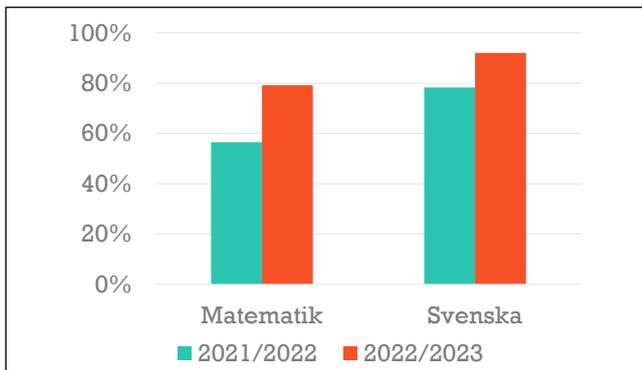


8. Trivsel elever (%)

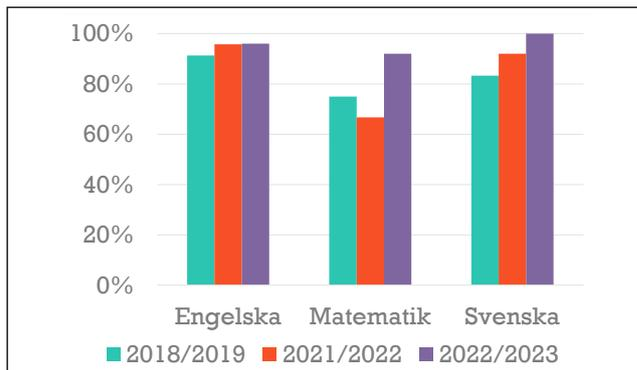


Enkäten ej genomförd i årskurs 3 2023

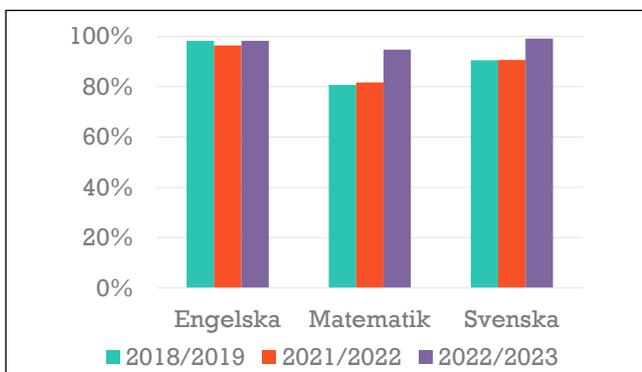
9. Resultat nationella prov årskurs 3 (%)



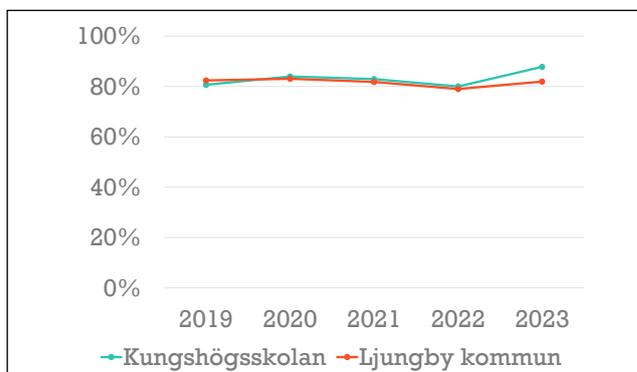
10. Resultat nationellt prov årskurs 6 (%)



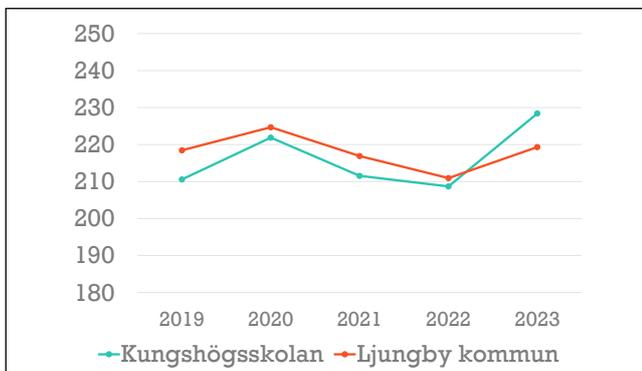
11. Resultat nationella prov årskurs 9 (%)



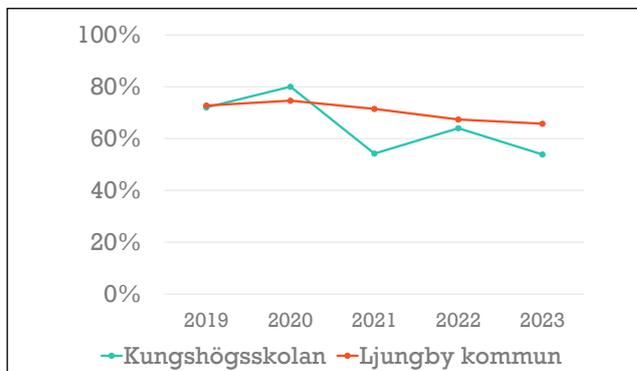
12. Gymnasiebehörighet (%)



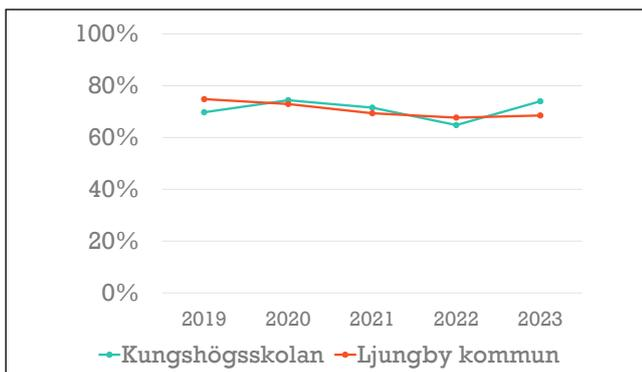
13. Genomsnittligt meritvärde (poäng)



14. Uppnått kunskapskraven i årskurs 6 (%)



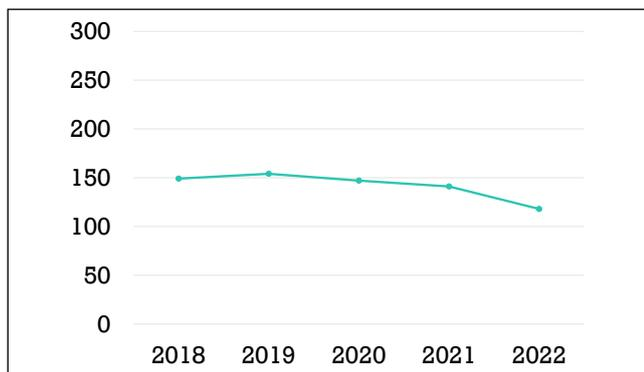
15. Uppnått kunskapskraven årskurs 9 (%)



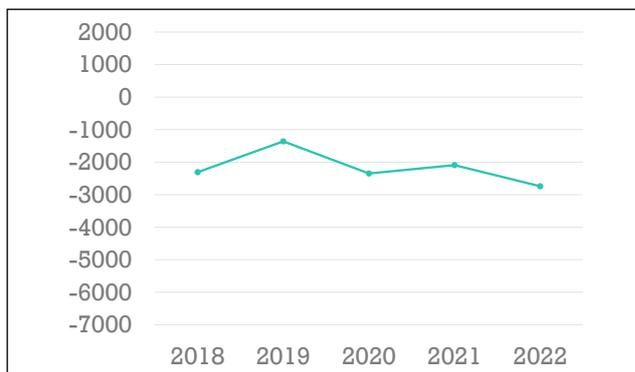
Lidhultsskolan

Index 129

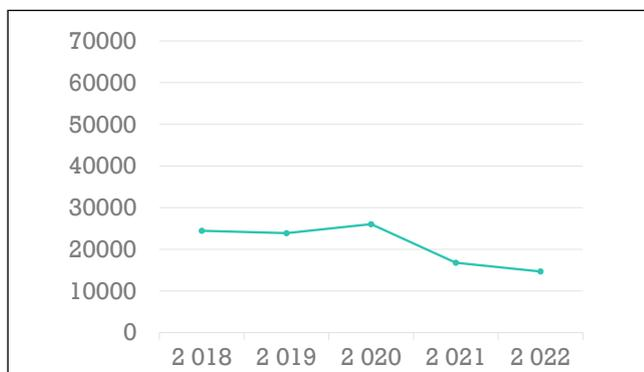
1. Antal elever F-6



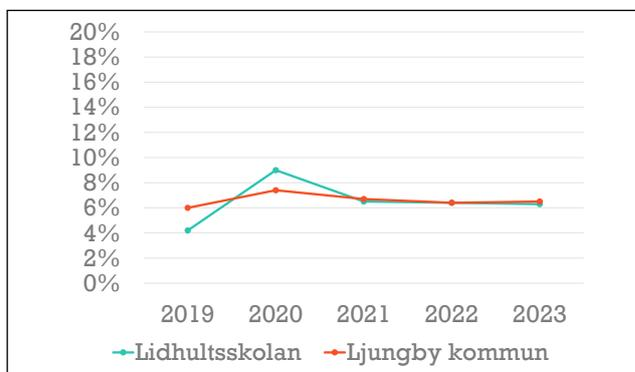
2. Driftresultat (tkr)



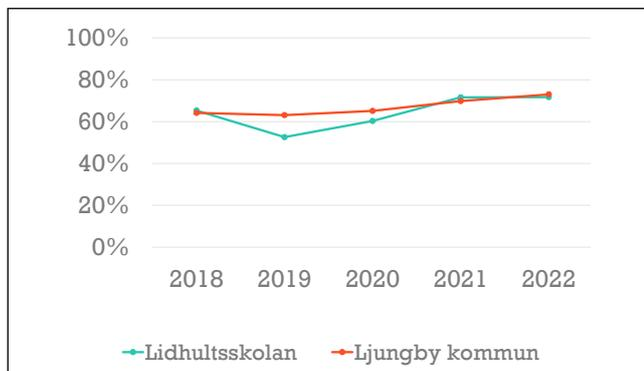
3. Nettokostnad (tkr)



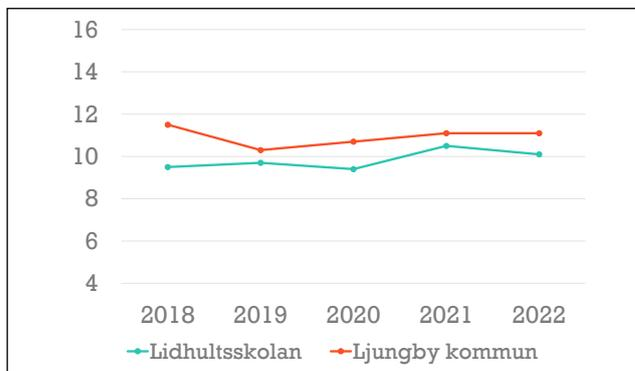
4. Sjukfrånvaro personal (%)



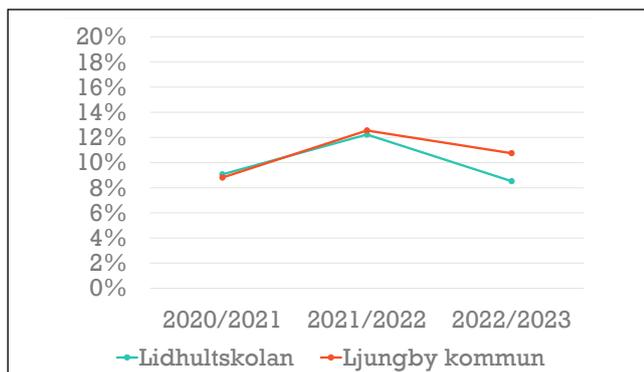
5. Lärarbehörighet (%)



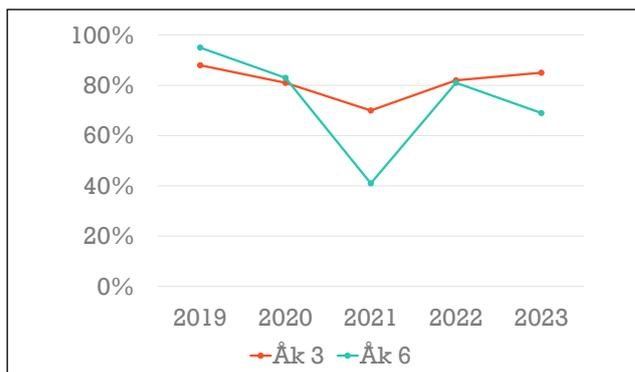
6. Antal elever per lärare



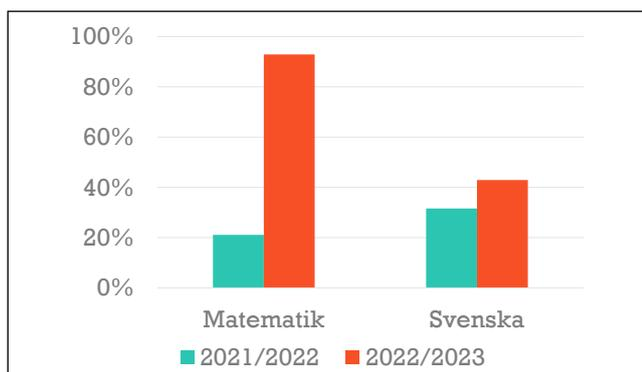
7. Frånvaro elever (%)



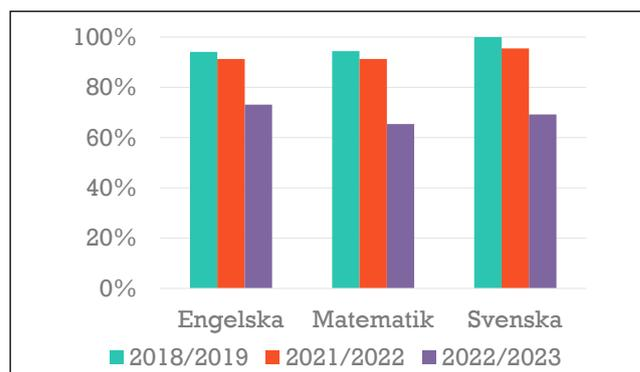
8. Trivsel elever (%)




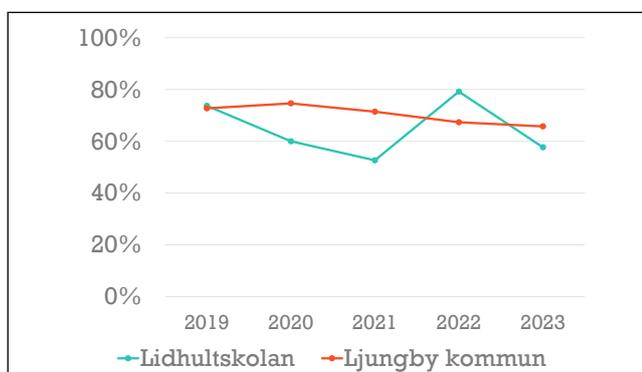
9. Resultat nationella prov årskurs 3 (%)



10. Resultat nationellt prov årskurs 6 (%)



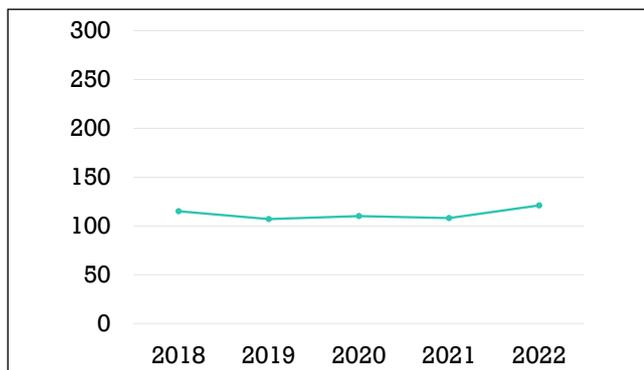
11. Uppnått kunskapskraven i årskurs 6 (%)



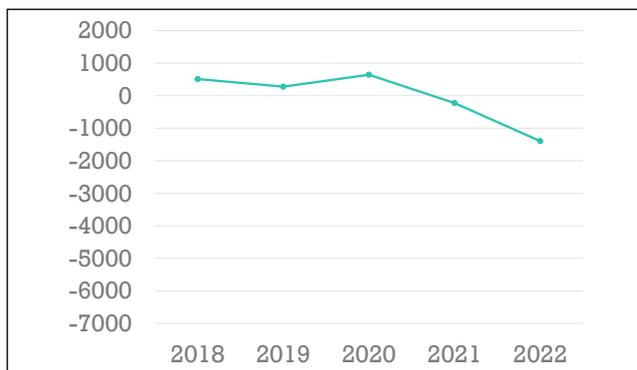
Ryssbyskolan

Index 145

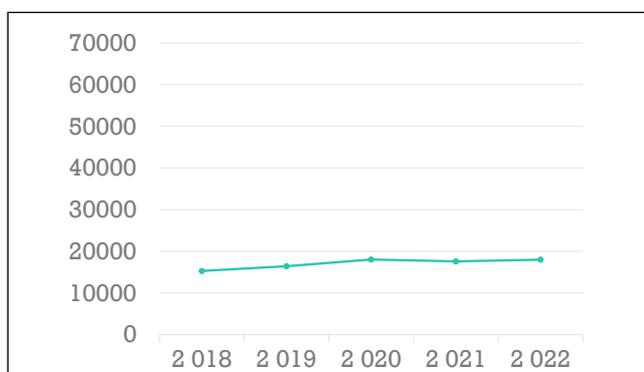
1. Antal elever F-6



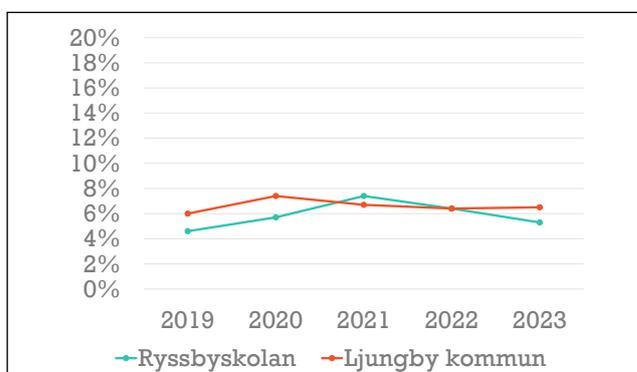
2. Driftresultat (tkr)



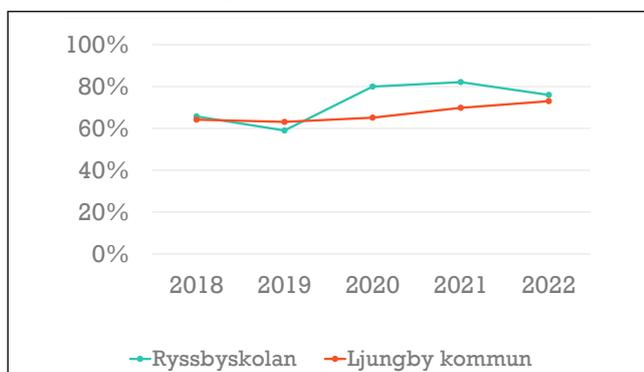
3. Nettokostnad (tkr)



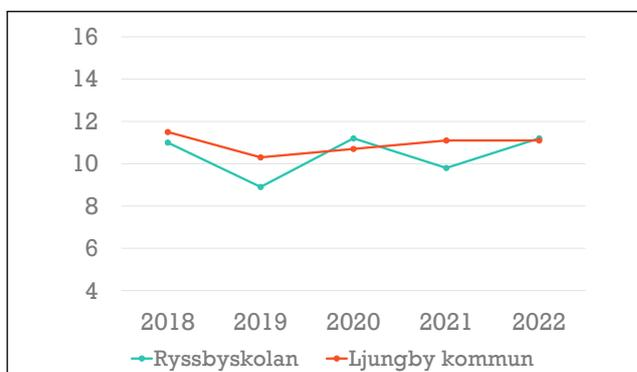
4. Sjukfrånvaro personal (%)



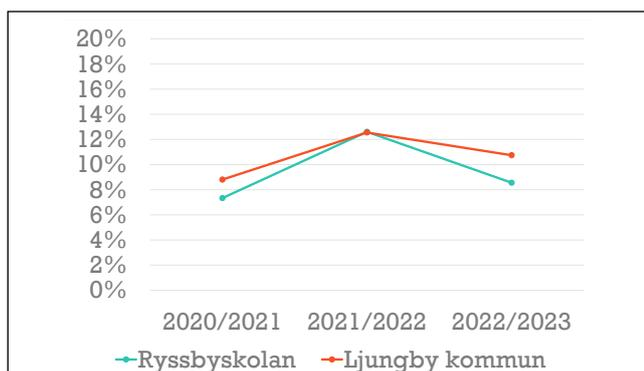
5. Lärarbehörighet (%)



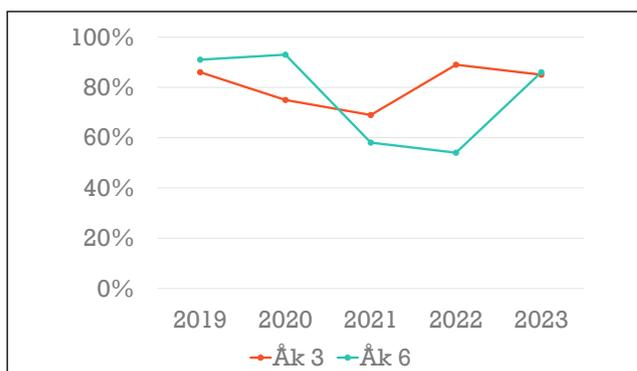
6. Antal elever per lärare



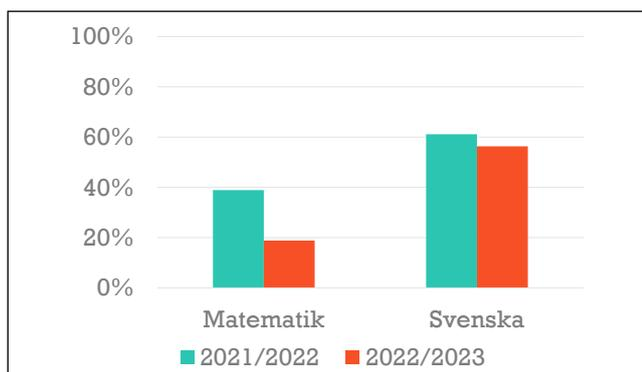
7. Frånvaro elever (%)



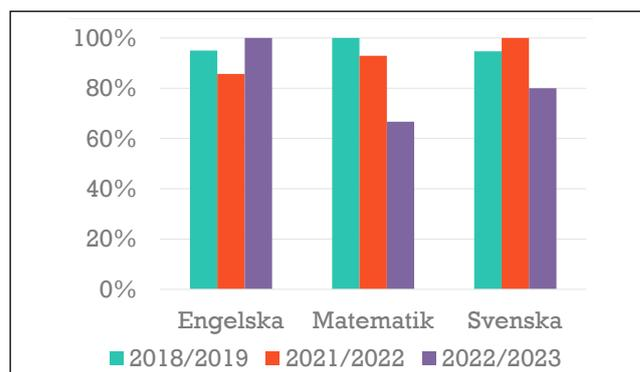
8. Trivsel elever (%)




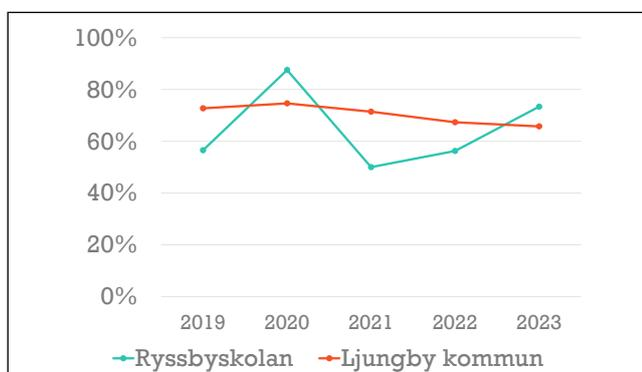
9. Resultat nationella prov årskurs 3 (%)



10. Resultat nationellt prov årskurs 6 (%)



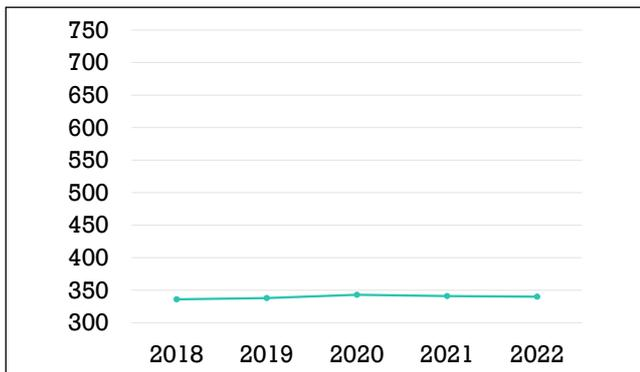
11. Uppnått kunskapskraven i årskurs 6 (%)



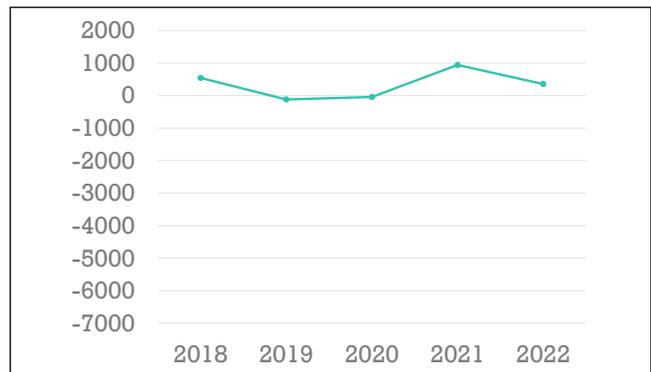
Stensbergskolan

Index 65

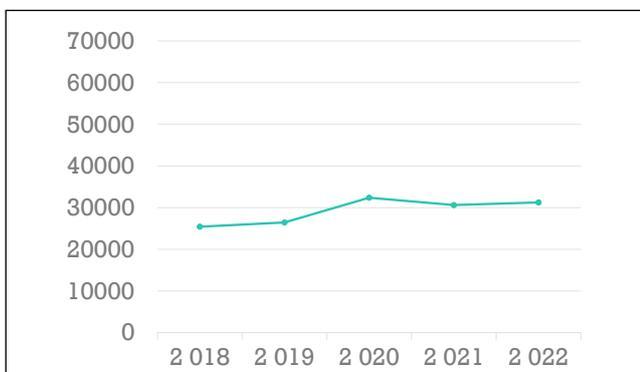
1. Antal elever F-6



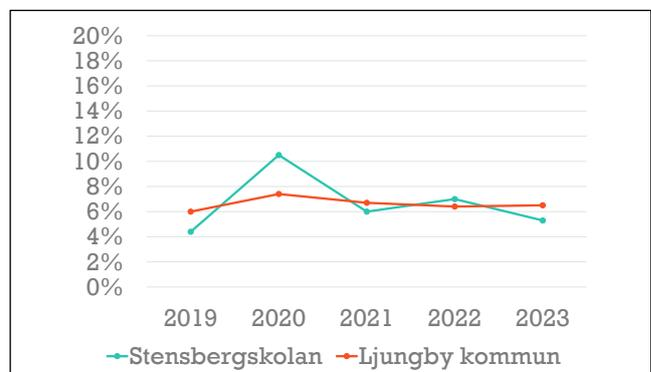
2. Driftresultat (tkr)



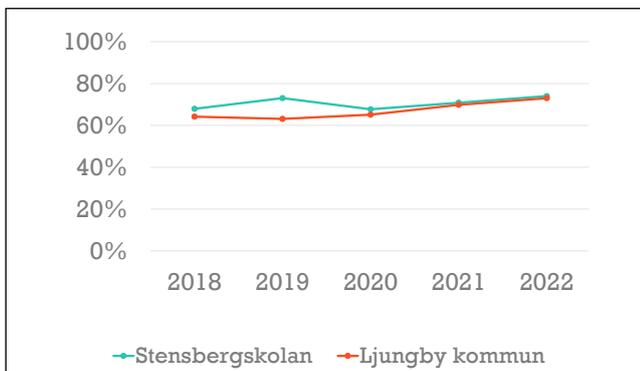
3. Nettokostnad (tkr)



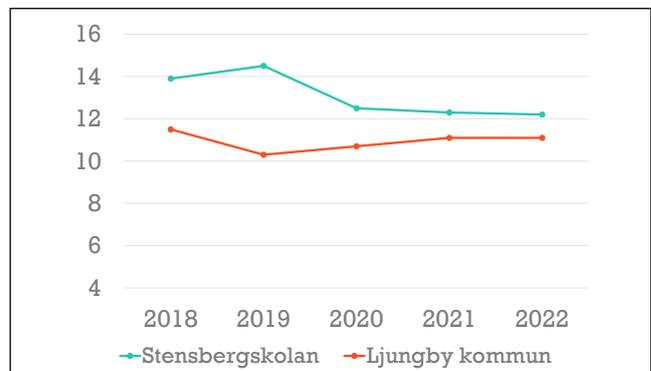
4. Sjukfrånvaro personal (%)



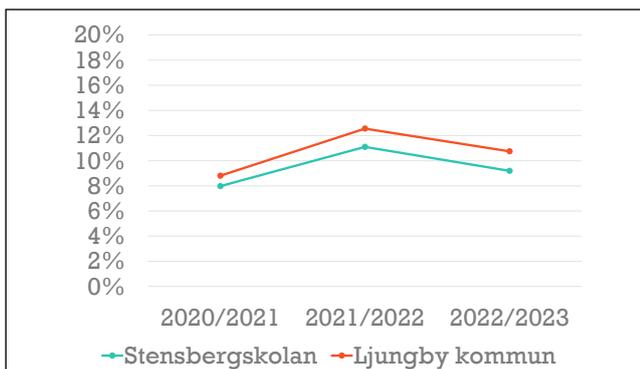
5. Lärarbehörighet (%)



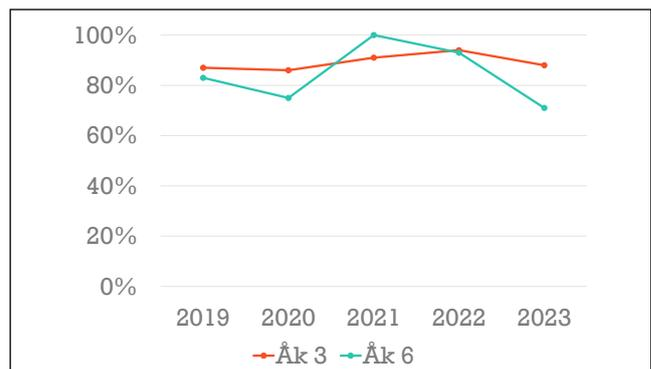
6. Antal elever per lärare



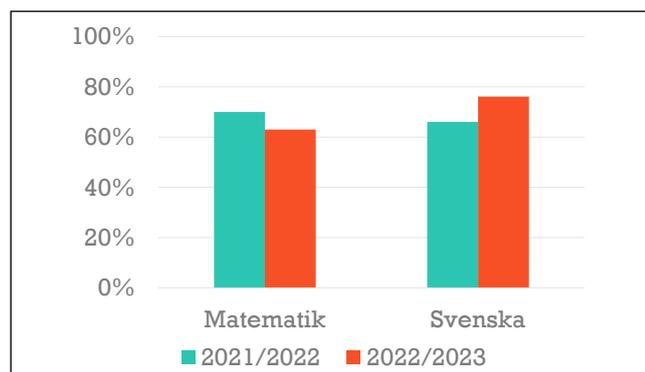
7. Frånvaro elever (%)



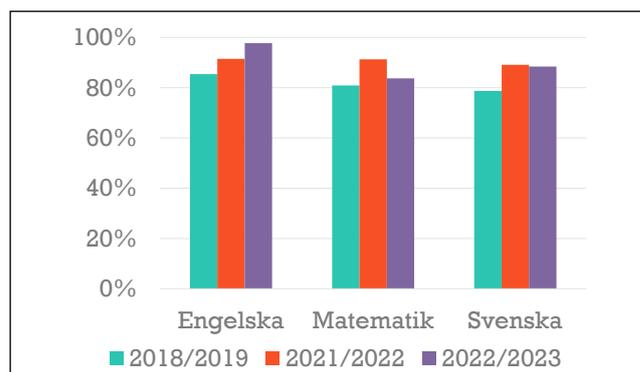
8. Trivsel elever (%)



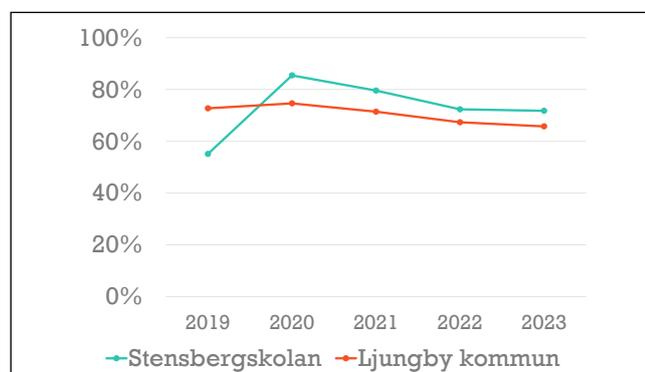
9. Resultat nationella prov årskurs 3 (%)



10. Resultat nationellt prov årskurs 6 (%)



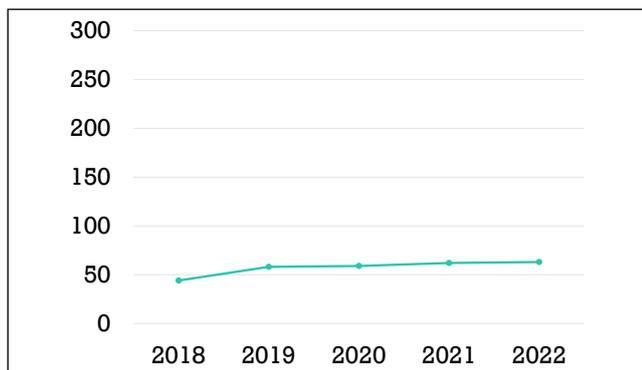
11. Uppnått kunskapskraven i årskurs 6 (%)



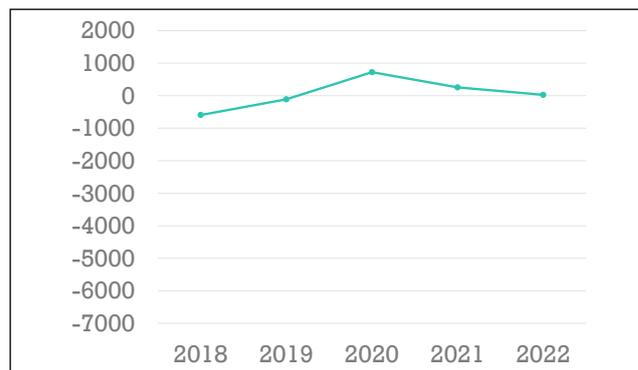
Vittarydskolan

Index 143

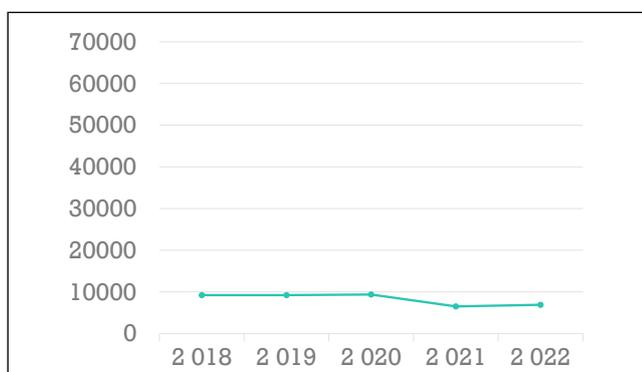
1. Antal elever F-6



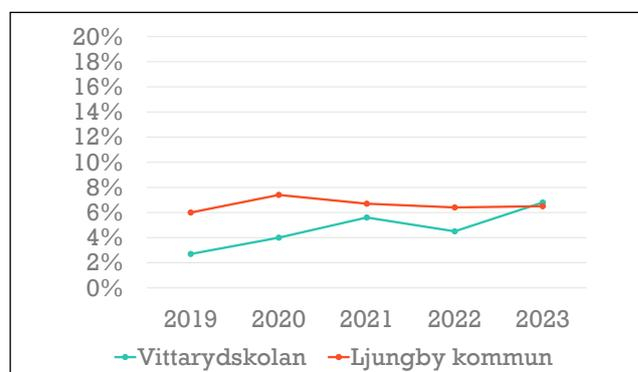
2. Driftresultat (tkr)



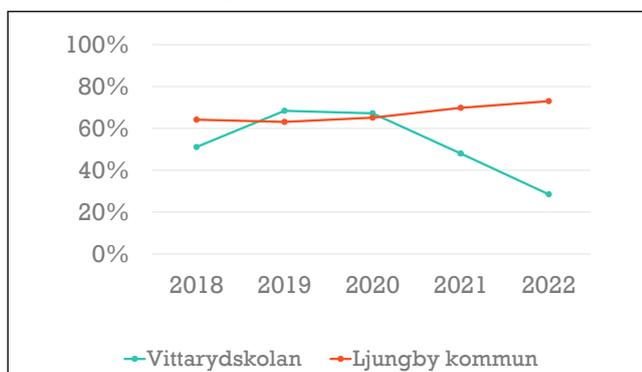
3. Nettokostnad (tkr)



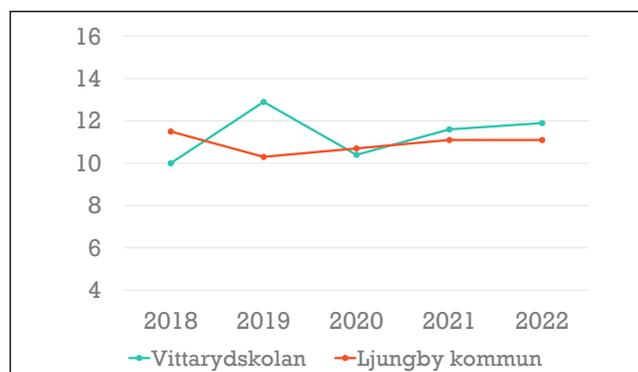
4. Sjukfrånvaro personal (%)



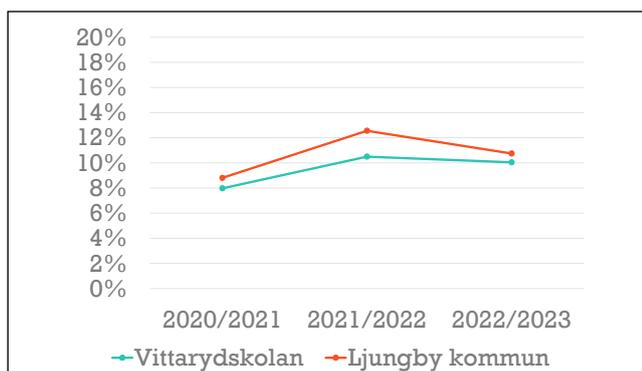
5. Lärarbehörighet (%)



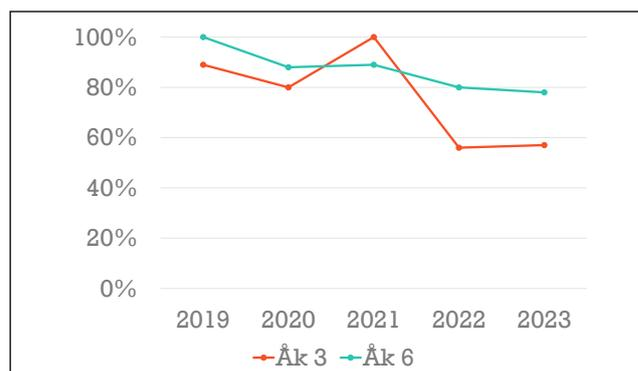
6. Antal elever per lärare



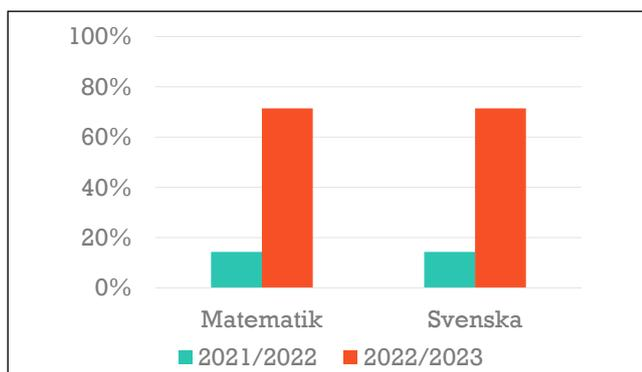
7. Frånvaro elever (%)



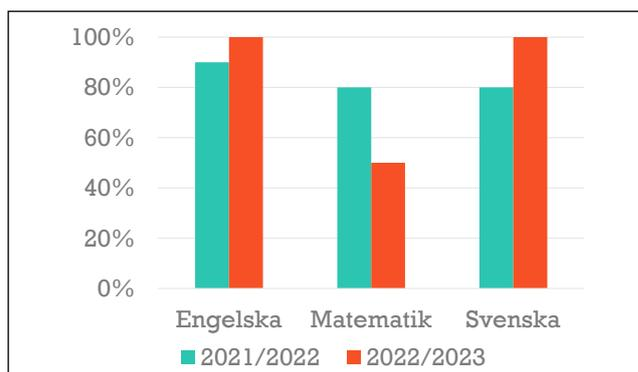
8. Trivsel elever (%)



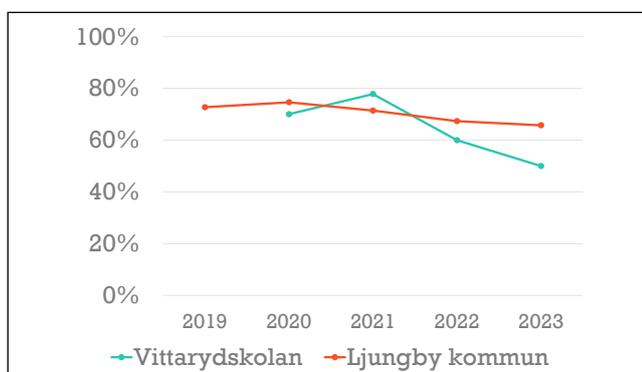
9. Resultat nationella prov årskurs 3 (%)



10. Resultat nationellt prov årskurs 6 (%)



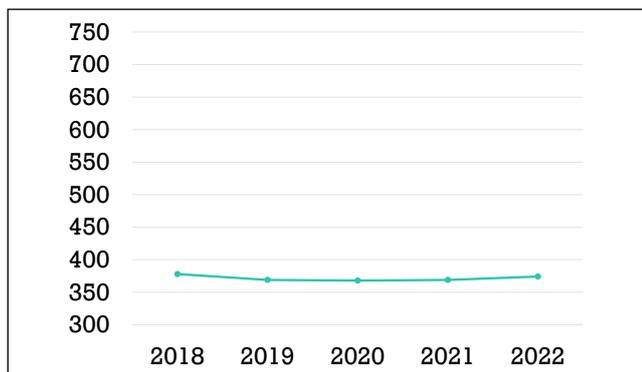
11. Uppnått kunskapskraven i årskurs 6 (%)



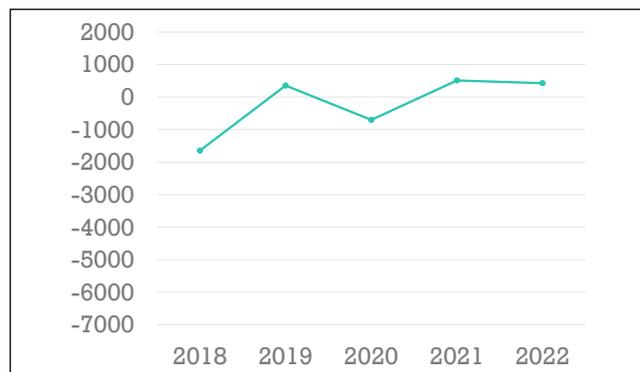
Åbyskolan

Index 125 Skolan är indelad i arbetslag, Åbyskolan 1: åk 0-6, Åbyskolan 2: åk 7-9

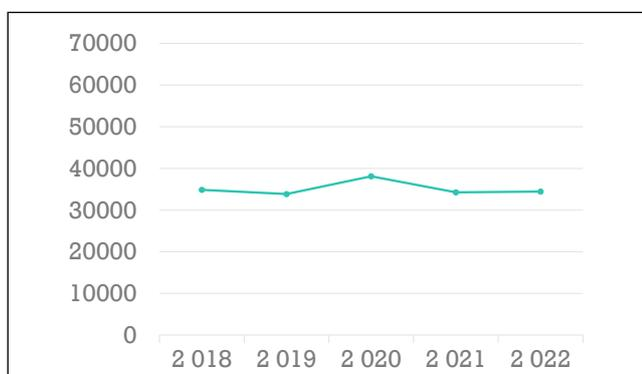
1. Antal elever F-9



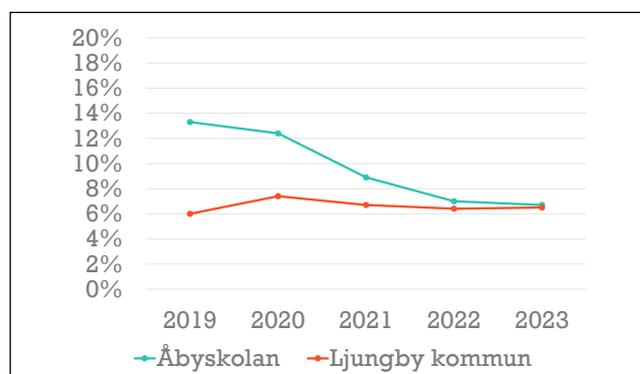
2. Driftresultat (tkr)



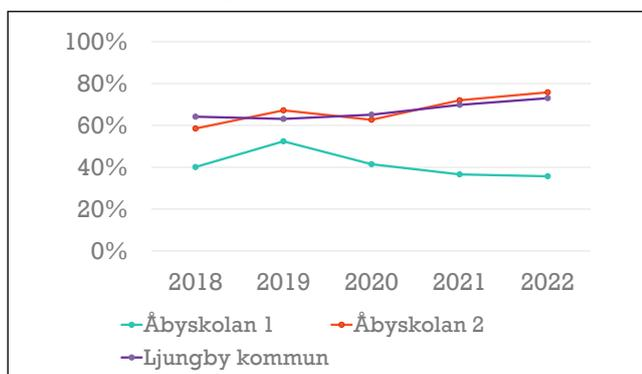
3. Nettokostnad (tkr)



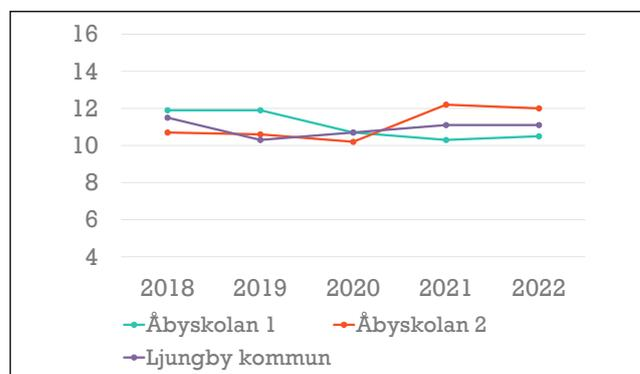
4. Sjukfrånvaro personal (%)



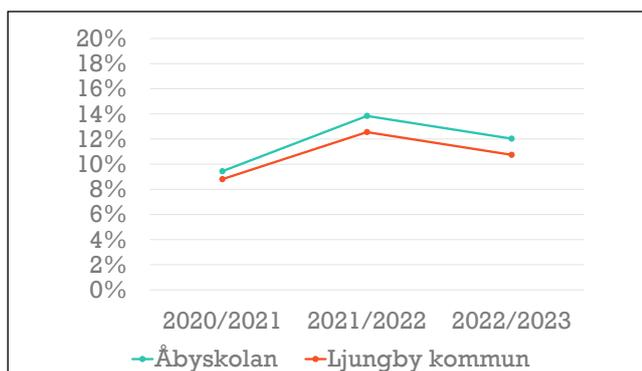
5. Lärarbehörighet (%)



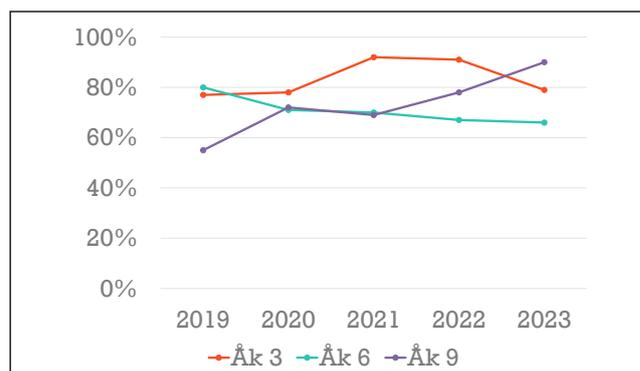
6. Antal elever per lärare



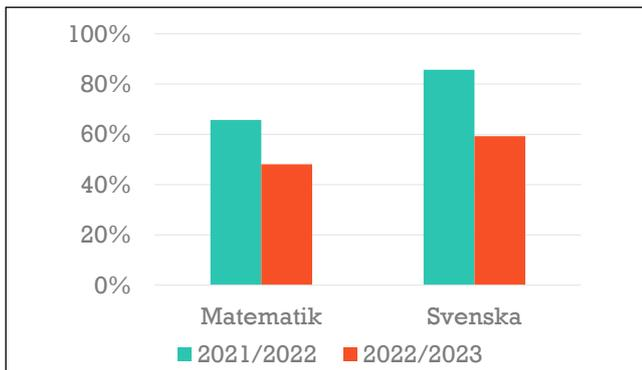
7. Frånvaro elever (%)



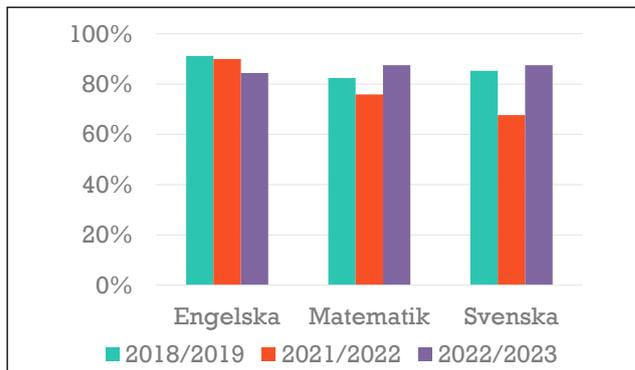
8. Trivsel elever (%)



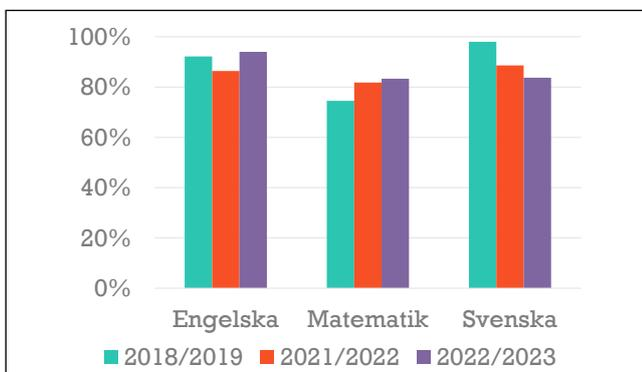
9. Resultat nationella prov årskurs 3 (%)



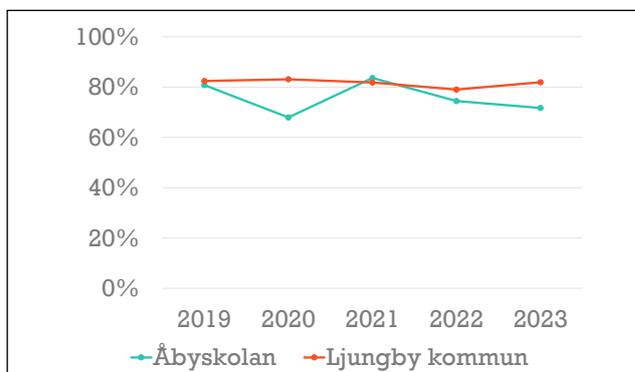
10. Resultat nationellt prov årskurs 6 (%)



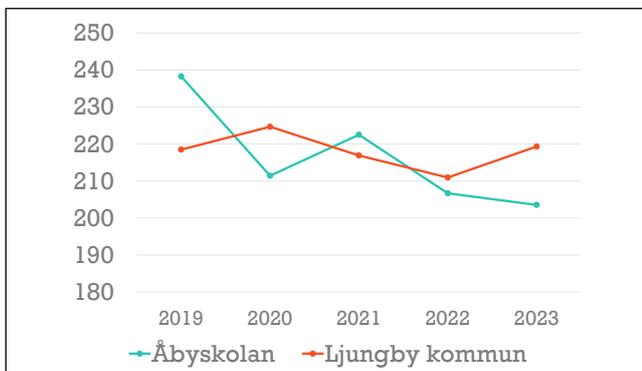
11. Resultat nationella prov årskurs 9 (%)



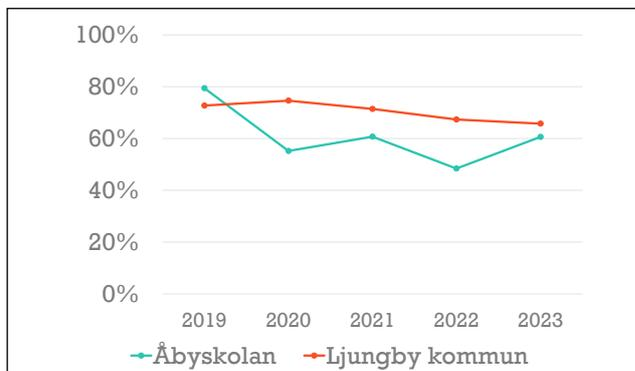
12. Gymnasiebehörighet (%)



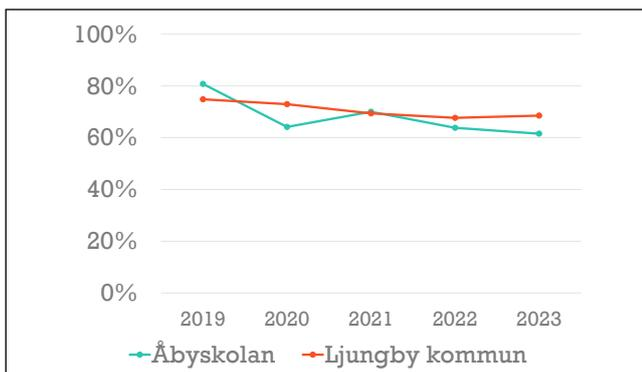
13. Genomsnittligt meritvärde (poäng)



14. Uppnått kunskapskraven i årskurs 6 (%)



15. Uppnått kunskapskraven årskurs 9 (%)





Ljungby
kommun

www.ljungby.se

03 41 900
Hälsan
- Vård - BVC
- Sjukvård - Psykiatri
- Vård - mm.

